

しまね食品バイヤーズカタログ

【B】登録済み商品の修正方法

令和5年5月10日
令和5年7月25日修正
令和5年9月30日修正

 **株式会社 日本ワイドコミュニケーションズ**



当マニュアルは、登録済みの商品の情報を修正される場合の手順について説明したのになります。

新しい商品情報の登録や、2020年4月の新食品表示制度の移行に伴う情報追加の手順につきましては、それぞれ別のマニュアルをご用意しています。以下URLをご参照ください。

https://www.shimane-f-buyers.jp/operation_guide.html

しまね食品バイヤーズカタログについて

島根県産品（農林水産品及びその加工品、飲料等）の販路拡大を推進するためバイヤーなどに活用いただくB to B向けの商品データベースです。
県内の生産者・メーカーの方が、商品情報を自らご登録いただくことで、しまね県産品販売パートナー店※1など全国の小売店・卸・飲食店等へのご案内、掲載商品のPRを行うことができます。

御留意いただきたいこと

WEBサイト「しまね食品バイヤーズカタログ」は、食材・食品に関する情報を流通小売業や料飲店のバイヤー・仕入担当者向けに提供する情報提供サイトです。WEB上での売買を行う目的であるECサイトではありません。

掲載情報を閲覧したバイヤー等から直接、登録事業者へ連絡がある可能性もございます。取引に関しては自らの責任で行っていただきますようお願いいたします。

商品情報のご登録に際して
秘匿したい情報項目は「お問い合わせください」などの言葉を入力してください。

食品表示法や景品表示法など関係法令に抵触しないようご注意ください。

「これを飲むと痩せます」、「高血圧に効きます」といった表現は公的研究機関の研究結果など客観的な根拠が必要です。

また「～と言われています」といった表現もNGとなりますのでご注意ください。

※1 「しまね県産品販売パートナー店」とは
島根県産品を好意的に扱い、消費地・小売店情報の把握等に協力してもらう島根県の協力店です。

□パートナー店一覧URL

http://www.pref.shimane.lg.jp/industry/syoko/sangyo/sanhin_ikusei/hankaku.html

ログインする 1

①しまね食品バイヤーズカタログにアクセス

GoogleやYahooで「しまね食品バイヤーズカタログ」で検索いただくか、以下URLを入力

<https://www.shimane-f-buyers.jp/>

②下図の右上の「ログイン」の文字をクリックください。



③ログイン画面が表示されましたら、登録いただいたユーザ名（メールアドレス）とパスワードを入力し、ログインボタンを押してください。

※ログイン状態を保存するをチェック☑いただくと、ログイン状態が保存されます。

しまね食品バイヤーズカタログ

ユーザー名

パスワード

☒ ログイン状態を保存する

ログイン

パスワードを忘れた場合は、再設定しますので、[こちら](#)からご連絡ください。

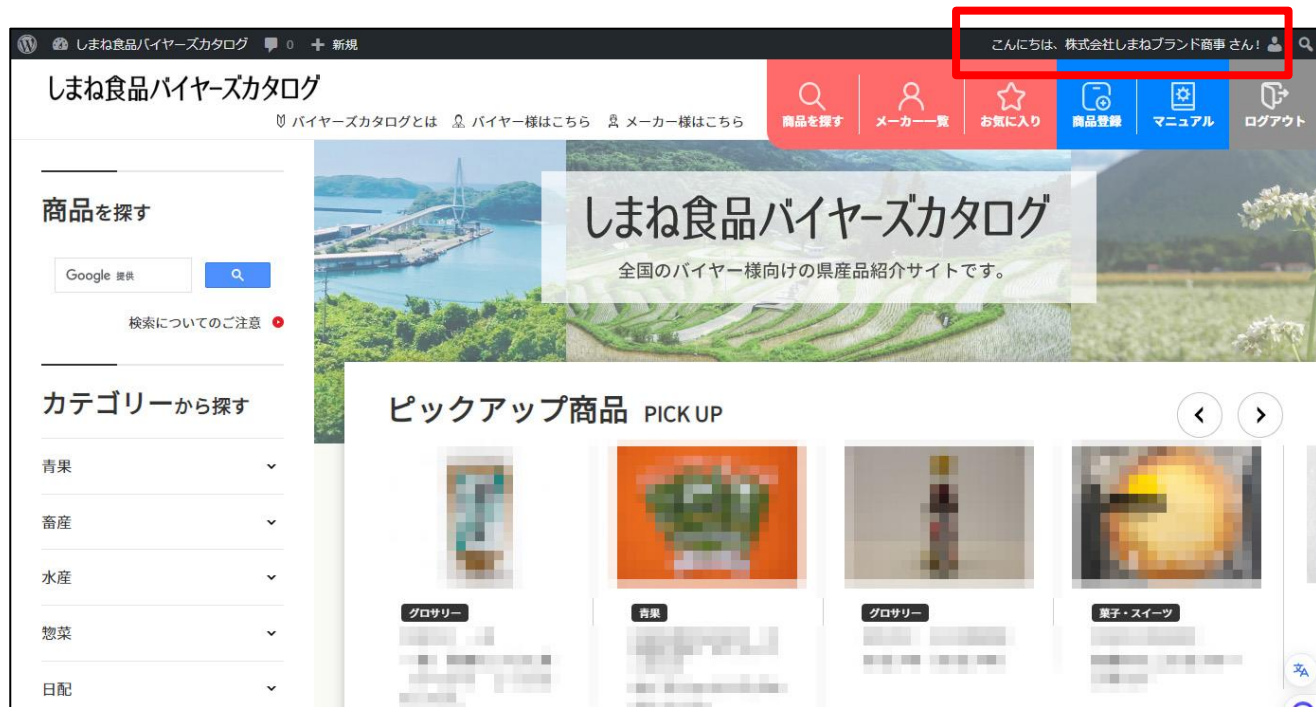
パスワードやIDをお忘れの場合は
26ページへ

上記ログイン画面が表示されない場合は、以下URからログインできます

https://www.shimane-f-buyers.jp/bupowp/login_96784

ログインする 2

- ④ログインすると、上部に黒いメニューバーが表示されます。
右上に貴社名など正しい名前が表示されているかをご確認ください。
※画面上の商品の画像や商品名など一部加工しています。



- ⑤メニューの左上に表示されている「しまね食品バイヤーズカタログ」の文字にマウスカーソルを重ねて表示されるメニューから「ダッシュボード」をクリックしてください。



【拡大図】



商品の編集をする。

⑥下がダッシュボード画面になります。
ご自分が登録された商品の一覧が表示されます。

⑦情報を追加・修正・編集したい商品名をクリックしてください。



商品名にマウスカーソルを重ねた際に表示されるサブメニューから「編集」を選択しても、編集画面に入ることができます。



編集…登録済みの商品情報を編集する際に使用します。

ゴミ箱へ移動…登録済みの商品情報を削除する際に使用します。

表示…当該商品情報についてサイト上で公開されている画面を確認できます。

複製…当該商品情報の複製を作成します（編集するには商品名をクリック必要）

新規下書き…当該商品情報を複製したのち、複製した商品の編集画面を開きます。

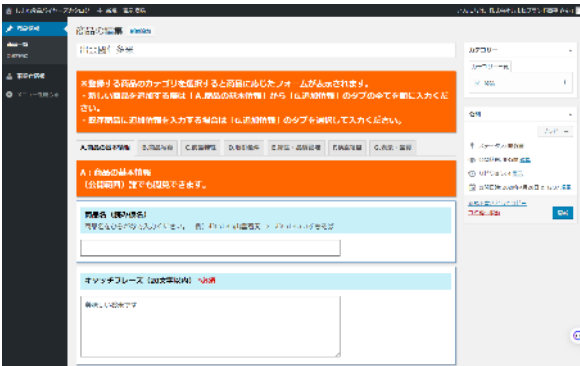
「複製」「新規下書き」とも、商品情報の複製を作成します。商品情報に共通の内容が多い類似商品（例：清酒の銘柄違いなど）を続けて登録いただく場合などに便利です。

※類似商品を続けて入力する手順は当マニュアル27ページで説明しています。

各画面の名称について

本マニュアルでは、各画面について以下の言葉で表現しています。
登録した商品の一覧画面や、商品情報を入力、編集する画面を「管理画面」といいます。
管理画面は一般には公開されておらずログインした自身のみ、見たり、編集することができます。

管理画面



表画面、サイト画面



サイト全体のトップページや
商品の詳細ページ、企業情報ページの
ことを「表画面」「サイト画面」と
いいます。

こちらは一般公開されているため
ログインするしないに関わらず
どなたでも見ることができます。

※商品やメーカーの詳細な情報は
ログインした方のみ見ることができます。

【共通操作 -1】

上の図の赤枠で囲んだ部分(A)には、直接文字を入力/変更して修正することができます

水色で囲んだ部分(B)を「タブ」と呼び、「A,商品の基本情報」「B.商品写真」といったように項目ごとに分類してあるので、クリックで切り替えて入力を進めます。

紫色の枠 (C)編集完了後は必ず「更新」ボタンを押して情報更新の操作をしてください。

この操作により変更/修正した情報が表画面に反映（公開）されます。

また、公開前に「プレビュー」を押すことで実際の商品画面を確認することができます。

【共通操作 -2】

発売日（年）（任意）
発売日を「西暦」で入力してください。例）2019年

(A)

発売日（月）（任意）

(D)

取扱いと対応 *必須
取扱いのあるものと、対応可能なものにチェックを付けてください

(E)

上の図の赤枠で囲んだ部分(A)には直接文字を入力/変更して修正

緑色の枠で囲んだ (D) については、右端の▼をクリックすると選択リストが表示されますので、該当する月を選択してください。

紫色の枠で囲んだ (E)については
該当するテキストの左にある□をクリックしてチェックを入れてください。

ページ内の情報を変更/修正が完了したら
「更新」ボタンを押していただき次のタブに移動してください。
情報を入力/変更/修正を進めてください。

商品の編集 [新規追加](#)

浜田漁港直送 のどぐろすき焼き鍋（2～3人前）（魚徳さま分200908作業）

※登録する商品のカテゴリを選択すると商品に応じたフォームが表示されます。
・「A.商品の基本情報」から「G.表示・品質」タブの全てを順に入力ください。
・既に登録済み商品については「G.表示・品質」タブ内の不足情報の補足をお願いします。
・※で囲んだ項目は登録会員のみ公開、それ以外の項目は誰でも閲覧できます。

A.商品の基本情報 B.商品写真 C.商品特性 D.取引条件 E.衛生・品質管理 F.検索項目 G.表示・品質

A~G全てのタブの入力が完了したら、
「更新」ボタンを押すのを忘れないようにお願いします。

公開 ▲

[プレビュー](#)

🔑 ステータス: 非公開

👁️ 公開状態: 非公開 [編集](#)

📅 公開日時: 2023年4月7日 @ 11:42 [編集](#)

[新規下書きとしてコピー](#)

[ゴミ箱へ移動](#)

[更新](#)

【共通操作 -3】

商品写真1～3，一括表示部ラベル、製造工程、会社イメージなどの写真を登録・修正（差し替え）や削除する方法について。

タブ名：G.表示・品質

①写真を新しく追加登録する場合は（P1）「画像を追加する」ボタンを押してください

A.商品の基本情報	B.商品写真	C.商品特性	D.取引条件	E.衛生・品質管理	F.検索項目	G.表示・品質
G：表示・品質 原則として全て入力/画像のご登録をお願いします。 (公開範囲) ※で囲んだ項目は登録会員のみ公開、それ以外の項目は誰でも閲覧できます。						
①表示部画像 ※必須 【加工品】一括表示部、栄養成分表示部の画像を添付して下さい。 【生鮮品】名称と産地が表示されている表示部などの画像を添付して下さい。 ※食品表示法で義務づけられている新表示に対応した表示部の画像を付けてください。 ※画像の大きさは、横800ピクセル×縦600ピクセル目安です。自動的にリサイズされます。						
画像が選択されていません 画像を追加する (P1)						
②アレルギー表示/表示義務（7品目） ※必須 <input type="checkbox"/> 卵 <input type="checkbox"/> 乳 <input type="checkbox"/> 小麦 <input type="checkbox"/> えび <input type="checkbox"/> かに <input type="checkbox"/> 落花生 <input type="checkbox"/> そば <input type="checkbox"/> 7品目とも使用していない						

②これまでに登録した写真の一覧が表示されますので、該当する写真が登録済みでしたら、それを選択（クリック）、新しく登録する場合は、下記画面内に画像ファイルをドラッグ&ドロップしてアップロードしてください。

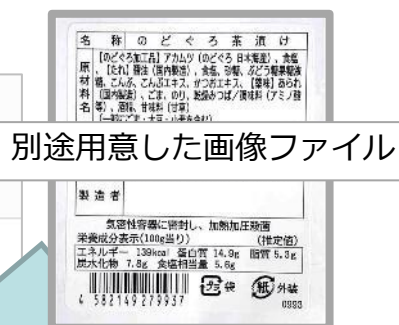
画像を選択する

ファイルをアップロード

メディアライブラリ

画像 ▼ すべての日付 ▼

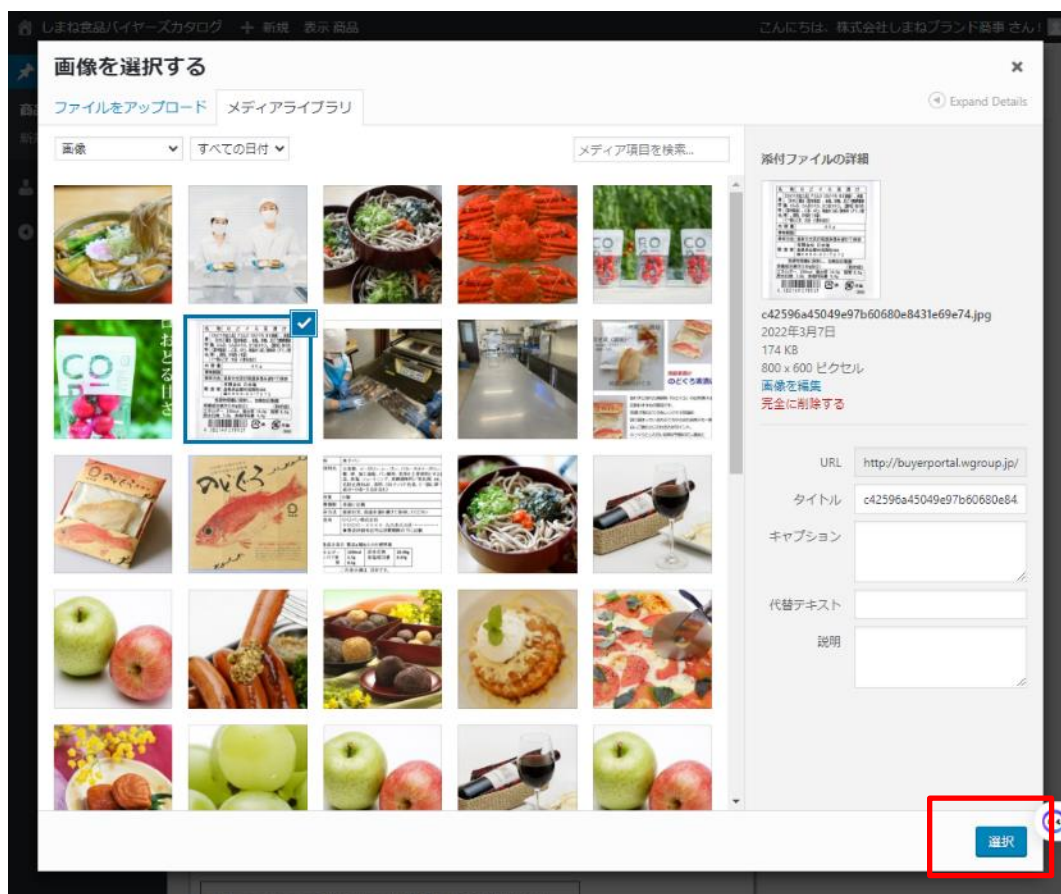





※登録いただく画像の推奨サイズなど、当マニュアル26Pをご参照ください。

【共通操作 - 4】

③写真がアップロード、または該当写真を選択して、右下の「選択」ボタンを押すと画像が登録されます。



④下の図のように登録した画像が表示されたら操作は完了です。
他の入力と同じように「更新」ボタンを押して保存してください。

A.商品の基本情報	B.商品写真	C.商品特性	D.取引条件	E.衛生・品質管理	F.検索項目	G.表示・品質
G : 表示・品質 原則として全て入力/画像のご登録をお願いします。 (公開範囲) ※で囲んだ項目は登録会員のみ公開、それ以外の項目は誰でも閲覧できます。						
①表示部画像 ※必須 【加工品】 一括表示部、栄養成分表示部の画像を添付して下さい。 【生鮮品】 名称と産地が表示されている表示部などの画像を添付して下さい。 ※食品表示法で義務づけられている新表示に対応した表示部の画像を付けてください。 ※画像の大きさは、横800ピクセル×縦600ピクセル目安です。自動的にリサイズされます。						
<div style="display: flex; align-items: center;">  <div style="margin-left: 20px;"> <p>←登録された画像が表示</p> </div> </div>						

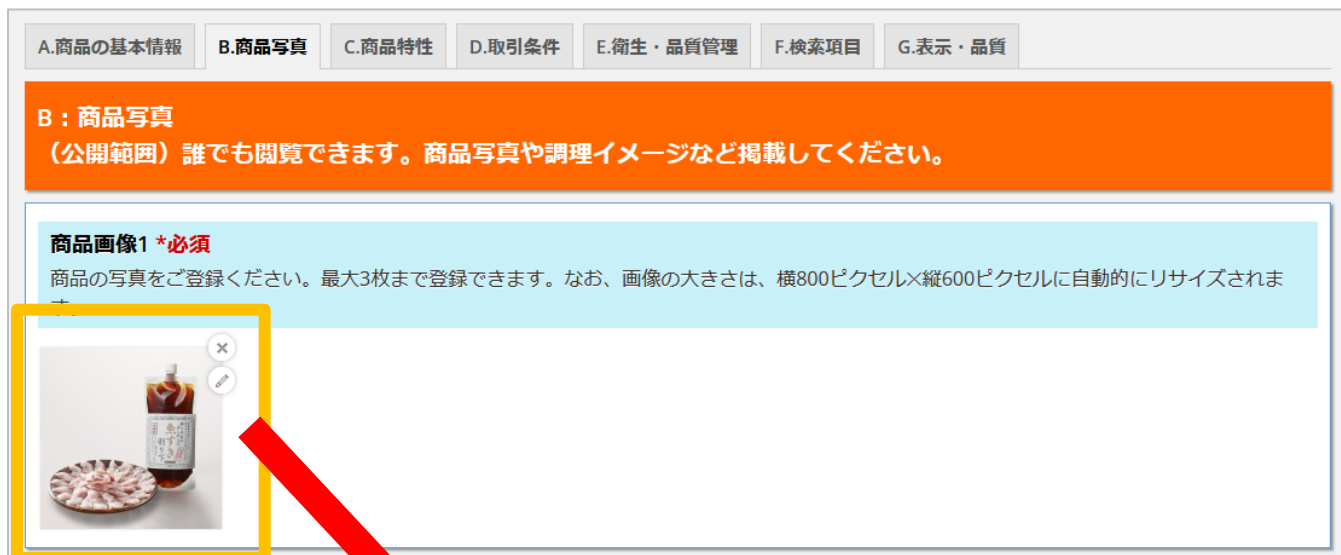
【共通操作 – 5】

④登録済みの写真を変更/削除する (P2)

写真にマウスカーソルを重ねると、Xと、鉛筆のマークが表示されます。
画像の登録をやめる（やり直す）場合は、Xのマークをクリックして画像を
消去ください。

※この操作により商品ページからは画像が消去されますが、
データそのものが削除されるわけではありません。

タブ：B.商品写真



【共通操作 – 6】

⑤写真の削除が完了したら、前ページの手順にて新しい写真を追加してください。

⑥写真の変更・追加等が完了したら「更新」ボタンを押して
情報を更新してください。

以上で、基本的な操作についての
説明となります。

次ページからは
各タブごとの修正方法についての
説明となります。



【公開後の修正】タブ：A.商品の基本情報

商品の編集 詳細編集

おいしいお蕎麦

※登録する商品のカテゴリを選択すると商品に応じたフォームが表示されます。

・新しい商品を追加する際は「A.商品の基本情報」から「G.追加情報」の全てのタブを順に入力ください。

・既存商品に追加項目を入力する場合は「G.追加情報」のタブを選択して入力ください。

A.商品の基本情報

B.商品写真

C.商品特性

D.取引条件

E.衛生・品質管理

F.掲載項目

G.表示・品質

商品名（読み仮名）

商品名をむらがなで入力ください。（例）おいしい出蕎麦 → おいしいすもそば

(A)

キャッチフレーズ（20文字以内）*必須

とっても美味しい蕎麦のお蕎麦です

(A)

発売日（年）（任意）

発売日から「西暦」で入力してください。（例）2019年

2019年

(A)

発売日（月）（任意）

2

(D)

取扱いと対応*必須

取扱いのあるものが、対応可能なものにチェックを付けてください

☒ 小売り
☒ 業務用
☒ ギフト対応

(E)

商品PR（100文字以内）*必須

美味しいお蕎麦のPRです。とっても美味しいお蕎麦です。

(A)

主なターゲット（性別や年齢層など）（任意）

（例）ベレシー志向の女性、60代以上のご年齢の方向け

ベレシー志向の女性、60代以上のご年齢の方向け

(A)

利用シーン・食シーン（任意）

（例）ハレの日に、土曜日の昼食に

ハレの日に、土曜日の昼食に

(A)

おすすめメニュー（調理法や食べ合わせ）（任意）

（例）添付の出しと合わせ、ネギと一緒に煮ることでお召し上がりください。

添付の出しと合わせ、ネギと一緒に煮ることでお召し上がりください。

(A)

入力完了されましたら、右上の「下書きとして保存」を押した後、次のタブにお進みください。

カテゴリ

カテゴリ一覧

商品

公開

プレビュー

ステータス: 非公開

公開状態 非公開 編集

公開日時: 2023年4月7日 11:42 編集

お蕎麦としてコピー

削除 移動

保存

修正したいテキストエリア内で、マウスをクリックするとテキストが編集できます。

(A)の部分は文字を直接入力、変更して修正いただけます。

(D)の部分は右端の下向き矢印をクリックし、該当する数字（月）を選択してください。

(E)の部分は該当するものにチェックを付ける・外すで選択してください。
※複数選択可能です。

【公開後の修正】タブ：B.商品写真 を修正する

カタログ + 新規 表示 商品 こんにちは、株式会社しまねブランド商事 さん!

商品の編集 新規追加

おいしいお蕎麦

※登録する商品のカテゴリを選択すると商品に応じたフォームが表示されます。

- ・新しい商品を追加する際は「A.商品の基本情報」から「G.追加情報」の全てのタブを順に入力ください。
- ・既存商品に追加項目を入力する場合は「G.追加情報」のタブを選択して入力ください。

A.商品の基本情報 B.商品写真 C.商品特性 D.取引条件 E.衛生・品質管理 F.検索項目 G.表示・品質

B：商品写真
(公開範囲) 誰でも閲覧できます。商品写真や調理イメージなど掲載してください。

商品画像1 *必須

商品の写真をご登録ください。最大3枚まで登録できます。なお、画像の大きさは、横800ピクセル×縦600ピクセルに自動的にリサイズされます。



(P2)

商品画像2 (任意)

画像が選択されていません

画像を追加する

(P1)

商品画像3 (任意)

画像が選択されていません

画像を追加する

(P1)

入力完了されましたら、右上の「下書きとして保存」を押した後、次のタブにお進みください。

公開

プレビュー

ステータス: 非公開

公開状態: 非公開 [編集](#)

リビジョン: 2 [表示](#)

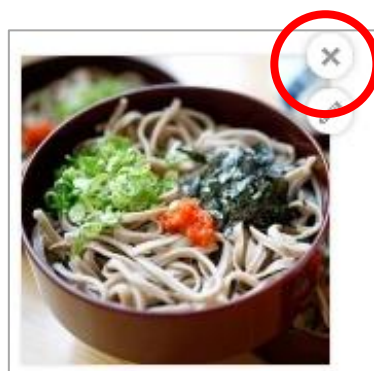
公開日時: 2023年4月7日 @ 11:42 [編集](#)

[新規下書きとしてコピー](#)

[ゴミ箱へ移動](#)

更新

(P1)(P2)画像の追加、削除差し替えができます。



(P1)画像が登録されていない場合
「写真を追加する」ボタンを押して画像をアップロード

(P2) 画像が登録されている場合
画像をクリックして表示される「X」ボタンを押して
画像の削除や差し替えを行います。

商品写真は3枚まで登録することができます。

画像の登録や編集方法は本マニュアル9~12ページを
画像の推奨サイズについては、28ページを参照ください。



【公開後の修正】タブ：C.商品特性

商品の編集 新規追加

登録を更新しました。 [登録を再入力](#)

おいしいお蕎麦

カテゴリー

カテゴリー一覧

商品

公開

プレビュー

ステータス 未公開

公開状態 非公開 編集

リビジョン 5 表示

公開日時: 2023年4月17日 @ 16:42 編集

新商品としてコピー

キャンセル

※登録する商品のカテゴリーを選択すると商品に応じたフォームが表示されます。

・新しい商品を追加する際は「A.商品の基本情報」から「G.追加情報」の全てのタブを順に入力ください。

・既存商品に追加項目を入力する場合は「G.追加情報」のタブを選択して入力ください。

A.商品の基本情報 B.商品写真 C.商品特性 D.取引条件 E.衛生・品質管理

F.検索項目 G.表示・品質

C: 商品特性
(公開範囲) しまね食品バイヤーズカタログに会員登録した方のみ閲覧できます。

品目・品名1 *必須
(例) 出雲蕎麦1人前

見本のお蕎麦 (A)

内容量1 *必須
(例) 80g

200g (A)

1ケースあたり入数 *必須
(例) 12個

6個 (A)

希望値小売価格(税抜) 1 *必須
(例) 190円

250.0円 (A)

規格違い、容量違いがある場合のみ、商品2～5欄へ入力してください。

商品2 (任意)

品目・品名2

見本のお蕎麦2

内容量2 (B)

400g

1ケースあたり入数2

12個

希望値小売価格(税抜) 2

550.0円

(A)修正したいテキストエリア内で、マウスをクリックするとテキストが編集できます。

(B)内容量や大きさ違いなど同一商品にて複数のラインナップがある場合は、商品2～5にも入力してください。

商品3 (任意)

品目・品名3

見本のお蕎麦3

内容量3

800g

1ケースあたり入数3

16個

希望値小売価格(税抜) 3

750.0円

商品4 (任意)

品目・品名4

見本のお蕎麦4

内容量4

800g

1ケースあたり入数4

21個 (B)

希望値小売価格(税抜) 4

950.0円

商品5 (任意)

品目・品名5

見本のお蕎麦4

内容量5

1000g

1ケースあたり入数5

24個

希望値小売価格(税抜) 5

1000.0円

入力完了されましたら、右上の「下書きとして保存」を押した後、次のタブにお進みください。

【公開後の修正】タブ：D.取引条件 -1

カタログ + 新規 表示 商品

こんにちは、株式会社しまねブランド商事さん！

商品の編集 新規追加

投稿を更新しました。投稿を表示

おいしいお蕎麦

※登録する商品のカテゴリを選択すると商品に応じたフォームが表示されます。
・新しい商品を追加する際は「A.商品の基本情報」から「G.追加情報」の全てのタブを順に入力ください。
・既存商品に追加項目を入力する場合は「G.追加情報」のタブを選択して入力ください。

A.商品の基本情報 B.商品写真 C.商品特性 D.取引条件 E.衛生・品質管理

F.検索項目 G.表示・品質

D：取引条件
(公開範囲) しまね食品バイヤーズカタログに会員登録した方のみ閲覧できます。

賞味・消費期限 *必須
(例) 賞味期限30日、消費期限10日

賞味期限10か月

保存温度帯 *必須
☒ 常温 ☐ 冷蔵 ☐ 冷凍

温度帯特記事項 (任意)
(例) 冷凍チルド

冷凍チルド

供給可能時期 *必須
供給可能な時期を選択ください (複数選択可) 年間を通して供給可能な場合は、「通年」のみチェックしてください。

☒ 通年 ☐ 1月 ☐ 2月 ☐ 3月 ☐ 4月 ☐ 5月 ☐ 6月 ☐ 7月 ☐ 8月
☐ 9月 ☐ 10月 ☐ 11月 ☐ 12月

販売エリア制限 *必須
☒ 有 ☐ 無

販売エリア制限 (具体的な地域名)
「有」を選択した場合のみ具体的に地域名を記入。(例) 中国・四国・九州地方のみ

中国・四国・九州地方のみ

カテゴリ
カテゴリ一覧
☒ 商品 +

公開
ステータス: 非公開
公開状態: 非公開 編集
リビジョン: 6 表示
公開日時: 2023年4月7日 11:42 編集

新規下書きとしてコピー
ゴミ箱へ移動

プレビュー

更新

(A)修正したいテキストエリア内で、マウスをクリックするとテキストが編集できます

(E)チェックを付ける、外すで選択ください
複数選択可能です。

(G)ラジオボタン
有無のどちらか1つをクリックして選択ください。

(A)

(E)

(A)

(E)

(G)

(A)

【公開後の修正】タブ：D.取引条件 -2

<p>納期・発送 *必須 (例) 受注後5日以内に発送</p> <p>受注後5日以内に発送</p>	(A)
<p>送料 *必須 (例) 本州・四国・九州は一律800円。その他の地域はお問い合わせください。</p> <p>中四国、九州、関西は1100円。その他はお問合せください。</p>	(A)
<p>第3者機関による認証 (任意) 認証を受けているものがあればチェックを入れてください。その他に認証を取得しているものがあれば、入力してください。</p> <p><input checked="" type="checkbox"/> 有機JAS <input checked="" type="checkbox"/> ISO <input checked="" type="checkbox"/> FSSC22000 <input type="checkbox"/> HACCP <input type="checkbox"/> JFS-B <input type="checkbox"/> JFS-C <input type="checkbox"/> 農業生産管理工程 (J GAP) <input type="checkbox"/> 美味しまね認証 <input type="checkbox"/> 美味しまねゴールド <input type="checkbox"/> 島根県エコロジー農産物 <input type="checkbox"/> 島根県エコロジー農産物加工食品 <input type="checkbox"/> しまねふるさと食品認証 (Eマーク) <input type="checkbox"/> その他</p>	(E)
<p>第3者機関による認証 (その他) (任意)</p> <p>第3者機関による認証はありません</p>	(A)
<p>その他特記事項 (任意) (例) 1ケース未満の小口対応や30ケース以上の大口注文にも対応可能です。</p> <p>1ケース未満の小口対応や30ケース以上の大口注文にも対応可能です。</p>	(A)
<p>バイヤー向け商品PR (任意) 300文字以内で入力してください。</p> <p>バイヤー様へ 見本のお蕎麦はとっても美味しいです。のど越しの良い爽やかな食感をぜひお楽しみください。</p>	(A)
<p>入力完了されましたら、右上の「下書きとして保存」を押した後、次のタブにお進みください。</p>	

(A)修正したいテキストエリア内で、マウスをクリックするとテキストが編集できます。

(E)チェックを付ける、外すを選択ください。

(A) (E)共通事項
編集後は、「プレビュー」で確認または、「更新」を行います。「プレビュー」は確認のみで、公開されません。
「更新」を押すことで、公開されます。



【公開後の修正】タブ：E.衛生・品質管理

カタログ + 新規 表示 商品

商品の編集 新規追加

おいしいお蕎麦

※登録する商品のカテゴリを選択すると商品に応じたフォームが表示されます。
・新しい商品を追加する際は「A.商品の基本情報」から「G.追加情報」の全てのタブを順に入力ください。
・既存商品に追加項目を入力する場合は「G.追加情報」のタブを選択して入力ください。

A.商品の基本情報 B.商品写真 C.商品特性 D.取引条件 E.衛生・品質管理 F.検索項目 G.表示・品質

E: 衛生・品質管理
(公開範囲) しまね食品バイヤーズカタログに会員登録した方のみ閲覧できます。

製造工程のアピールポイント (任意)
製造工程に関する情報を入力してください。

製造工程のアピール文です！ (A)

製造工程画像1 (任意)
(P1)(P2)

製造工程画像2 (任意)
(P1)(P2)

製造工程画像3 (任意)
(P1)(P2)

品質検査 (任意)
(例) 一般菌数、大腸菌など

一般菌数、大腸菌など (A)

衛生管理への取組・製造工程の管理 (任意)
(例) 原料の受入検査、異物の目視選別

原料の受入検査、異物の目視選別 (A)

従業員の管理 (任意)
(例) 年2回の検便、年1回の健康診断受診

年2回の検便、年1回の健康診断受診 (A)

施設設備と管理 (任意)
(例) 月1回防虫管理会社による工場内・建物周辺の点検

月1回防虫管理会社による工場内・建物周辺の点検 (A)

危機管理体制 (任意)
(例) 仕入記録、製造記録、出荷記録を社内システムで管理、危機管理担当者の連絡先

仕入記録、製造記録、出荷記録を社内システムで管理、危機管理担当者の連絡先 (A)

入力完了されましたら、右上の「下書きとして保存」を押した後、次のタブにお進みください。

(A)修正したいテキストエリア内でマウスをクリックするとテキストが編集できます。

(P1)(P2)
画像の追加、削除
差し替えができます。

(P1)画像が登録されていない場合は「写真を追加する」ボタンを押して画像をアップロード

(P2) 画像が登録されている場合は画像をクリックして「×」ボタンを押して削除や差し替えてください

※画像の操作については
本マニュアルの9~12ページを
ご参照ください。

上記操作が完了しましたら
「更新」ボタンを押して
次のタブに進んでください。

公開

プレビュー

📍 ステータス: 非公開

👁️ 公開状態: 非公開 [編集](#)

🕒 リビジョン: 5 [表示](#)

📅 公開日時: 2023年4月7日 @ 11:42 [編集](#)

[新規下書きとしてコピー](#)

[ゴミ箱へ移動](#)

[更新](#)

【公開後の修正】タブ：F.検索項目

カタログ + 新規 表示 商品

商品の編集 [新規追加](#)

おいしいお蕎麦

※登録する商品のカテゴリを選択すると商品に応じたフォームが表示されます。
・新しい商品を追加する際は「A.商品の基本情報」から「G.追加情報」の全てのタブを順に入力ください。
・既存商品に追加項目を入力する場合は「G.追加情報」のタブを選択して入力ください。

A.商品の基本情報 B.商品写真 C.商品特性 D.取引条件 E.衛生・品質管理 **F.検索項目** G.表示・品質

F.検索項目
(公開範囲) 誰でも閲覧できます。 ①

自由入力タグ1
 (A)

自由入力タグ2
 (A)

自由入力タグ3
 (A)

自由入力タグ4
 (A)

自由入力タグ5
 (A)

入力完了されましたら、右上の「公開」を押して公開してください。
※必須項目を全て入力しないと公開できませんのでご注意ください。

(A)修正したいテキストエリア内で、マウスをクリックするとテキストが編集できます。

編集後は、「更新」ボタンを押して次のタブに進んでください。

公開 ▲

[プレビュー](#)

📍 ステータス: 非公開

👁️ 公開状態: 非公開 [編集](#)

🕒 リビジョン: 5 [表示](#)

📅 公開日時: 2023年4月7日 @ 11:42 [編集](#)

[新規下書きとしてコピー](#)

[ゴミ箱へ移動](#) [更新](#)



カテゴリー 新規 表示商品

商品の編集 新規追加

おいしいお蕎麦

※登録する商品のカテゴリを選択すると商品に応じたフォームが表示されます。
・新しい商品を追加する際は「A.商品の基本情報」から「G.追加情報」の全てのタブを順に入力ください。
・既存商品に追加項目を入力する場合は「G.追加情報」のタブを選択して入力ください。

A.商品の基本情報 B.商品写真 C.商品特性 D.取引条件 E.衛生・品質管理 F.検索項目

G.表示・品質

①表示部画像

【加工品】一括表示部、栄養成分表示部の画像を添付して下さい。
【生鮮品】名称と座敷が表示されている表示部などの画像を添付して下さい。
※食品表示法で義務づけられている新表示に該当した表示部の画像を付けてください。
※画像の大きさは、横800ドット×縦600ドット×セルサイズです。自動的にリサイズされます。

(P1)
(P2)

②アレルギー表示/表示義務（7品目）

☒ 卵 ☐ 乳 ☐ 小麦 ☐ えび ☐ かに ☐ 落花生 ☒ そば ☐ 7品目とも使用していない (E)

③アレルギー表示/表示推奨項目（21品目）

☐ あわび ☐ いちじ ☐ いくら ☐ オレンジ ☐ キウイフルーツ ☐ 牛肉 ☐ アーモンド ☐ くるみ
☐ 鮭（さけ） ☐ 鰯（いわし） ☐ 大豆 ☐ 鶏肉 ☐ 豚肉 ☐ まつたけ ☐ 桃 ☒ 山芋 ☒ りんご
☐ ゼラニウム ☐ バナナ ☐ ごま ☐ カシューナッツ ☐ 21品目とも使用していない (E)

④アレルギー表示/その他特記事項

（記例）同じ製造ラインで、えびとカ を使用した前品を製造しています。 など

同じラインでえびとカ を使用した前品を製造しています。 (A)

⑤原材料

【加工品】食品類、添加物、アレルギーを表示するなど、食品表示法の改正等に伴い新表示で表記してください。
【生鮮品】記載の必要はありません。
※一括表示部画像をこの項目の代わりにする場合は以下チェック欄にチェックを入れて下さい。
（表示部の画像の文字が小さい場合は、上記「原材料」欄に記載する必要があります。）（記例）そば粉（品種別産）、小麦粉、アミノ酸、保存料、pH調整剤

【例】そば、小麦粉、小麦タンパク、食塩、【そばつゆ】醤油（本醸造）、砂糖、味噌、かつお節、かつお節、みりん、乾燥こんぶ（原材料の一部に小麦・大豆を含む） (A)

(A)修正したいテキストエリア内でマウスをクリックするとテキストが編集できます。

(P1)(P2)
表示部の画像の追加、削除
差し替えができます。

(P1)画像が登録されていない場合は「写真を追加する」ボタンを押して画像をアップロード

(P2) 画像が登録されている場合は画像をクリックして「×」ボタンを押して削除や差し替えください

※画像の操作については
本マニュアルの9～12ページを
ご参照ください。

(E)該当するものにチェックを入れて選択してください。
複数選択が可能です。

※登録画面：⑤⑥いずれか必須

⑤一括表示部の画像で原材料の項目を開覧することとする。

☒ 一括表示部の画像で原材料の項目を開覧することとする。

⑦原料の産地

【加工品】 市販品1位の原料及びその産地

【牛乳品】 名称+製造地、または製造地、水産名など

（記号例）そば粉（富山県産）、小麦粉（国内製造）、ドスタニア（イスラエル産） など

そば粉（国産）、小麦粉（国産）、塩（米国産）

(A)

⑧JANコード（13桁もしくは8桁）

4512437420161

(A)

最大ロット

最大ロット数を記入してください（記号例1）10ケース/日 （記号例2）10箱/日

(A)

最小ロット

最小ロット数を記入してください（記号例1）3ケース/日

3ケース/日

(A)

縦

製品サイズまたはパッケージの「縦」サイズを記入ください（単位）cm

20

(A)

横

製品サイズまたはパッケージの「横」サイズを記入ください（単位）cm

30

(A)

高

製品サイズまたはパッケージの「高さ」を記入ください（単位）cm

50

(A)

(A)修正したいテキストエリア内で、マウスをクリックするとテキストが編集できます。

※登録画面：⑤⑥いずれか必須

重量

Kg（キログラムで入力ください）（例）500g → 0.5kg

(A)

保険

☒ 生葬物賠償責任保険（PL保険）
☐ 生葬物賠償保険（リコール保証）
☐ 加入していない

(E)

金属探知機（加工品の商品登録の場合のみ）

製品工程で使用している機械に、全てチェックを入れてください。（複数選択可）金属探知機を使用していない場合は、「使用していない」にチェックを入れてください。下記以外を使用している場合、「その他」にチェックし、具体的な機器名を入力してください。

☒ 金属検出器（コンベア式）
☒ 金属探知機（ハンディ式）
☐ 使用していない
☐ その他

(E)

金属探知機 特記事項

上記設備と「その他」を選択した場合は、具体的な方法を記載ください。

金属探知機は特別なものを使用しています

(A)

入力完了されましたら、右上の「更新」または「公開」を押して情報を公開してください。

(A)修正したいテキストエリア内で、マウスをクリックするとテキストが編集できます。

(E)チェックを付ける、外すを行い選択してください。
※複数選択可能です。

修正された情報を公開するためには、必ず「更新」ボタンを押すことを忘れずに行ってください。

公開

プレビュー

🔑 ステータス: 非公開

👁️ 公開状態: 非公開 [編集](#)

🕒 リビジョン: 5 [表示](#)

📅 公開日時: 2023年4月7日 @ 11:42 [編集](#)

[新規下書きとしてコピー](#)
[ゴミ箱へ移動](#)

更新

今回の改修により、事業者様の写真や会社のプロフィールなどを入力、表示できるようになりました。ぜひご入力、情報の更新をお願いいたします。

しまね食品バイヤーズカタログ

しまね食品バイヤーズカタログとは しまね食品バイヤーズはこちら しまね食品メーカーはこちら

商品を検索

メーカー一覧

お気に入り

商品登録

マニュアル

ログアウト

ホーム > 株式会社しまねブランド商事の商品一覧

株式会社しまねブランド商事

住所

680-1234 島根県大田市大田町大田イ309-2
島根中央地区産業創造センター2F

代表者様・氏名

代表取締役 島根太郎

担当部署名

販売課

担当者様・氏名

島根 一郎

電話番号

09046968640

FAX番号

0852-22-0000

メールアドレス


shimane@shimane.jp

会社URL


http://www.shimane.jp

企業PR・
こだわり


造り手は「和食屋」と言われており、味が良いため、
夫れが山米です。人間関係が人並みです。
酒造り米の大切さを社員に知ってもらいたいので、
当社契約米産地場で手作業による田植えと稲刈りを実施
しています。




株式会社しまねブランド商事の商品一覧




生餅みほん




あいうえおかきくけこさしすせそたちつてとにぬねのほひふ




見本酒




見本のお召書




(旧表示みほん) 出雲そば




テスト用入力商品 (加工)




見本入力米



浜田の牡蠣



松江米 b b b



ふりりんプリン

1

リスト表示

商品に関するお問い合わせはメーカー様へ直接ご連絡ください。

メーカー連絡先は事業所欄をご覧ください。

しまね食品バイヤーズカタログ

サイトマップ | サイトの利用方法 | プライバシーポリシー

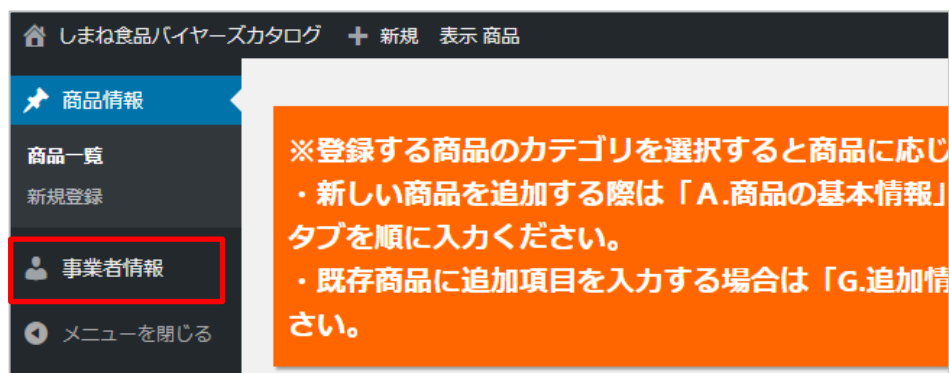
サイトに関するお問い合わせ

島根県しまねブランド推進課
食品産業支援センターグループ
〒690-8501 島根県松江市殿町一丁目
TEL : 0852-22-5764

Copyright © 島根県しまねブランド推進課 All Rights Reserved.

(補足) 事業者様情報の入力方法

- ①「ダッシュボード」画面の左メニューから「事業者情報」を選択ください。
※ログイン～ダッシュボードの表示方法については当マニュアルの3～4ページをご参照ください。



- ②基本的な情報は登録されていますが、変更/修正/追加などがあった場合は商品情報の修正と同様に文字の変更/修正を行ってください。

事業所名・メールアドレスを変更する際は、以下へご連絡をお願いします。

株式会社日本ワイドコミュニケーションズ島根大田ラボ

メール：shimanepref-syoku@n-wide.co.jp

電話：0854-83-7317 ※電話対応は平日10～18時までとなります。

(補足) 事業者様情報の入力方法

※ふりがな欄は、株式会社・有限会社などを除いた社名のふりがなの最初の一文字のみを「ひらがな」で入力ください。濁点も省略ください。 例) 株式会社ジャパン → し
2文字以上入力したり濁点がついていると表示されなくなりますのでご注意ください。

※写真については「画像を追加する」ボタンを押して、写真をアップロードください。
画像の操作については本マニュアルの9~12ページをご参照ください。

※電話番号（公開用）に入力されますと、非会員に対しても電話番号が公開されます。
番号を公開したくない場合は、こちらの欄は空白にしておいてください。

情報の入力が完了しましたら、「プロフィールを更新」ボタンを押して
情報を保存してください。

ふりがな	<input type="text" value="し"/> <small>株式・有限などを除いた社名のふりがなの最初の1文字のみ入力ください。 濁点も除いて、カタカナ・英数字・複数文字は入れないでください。 (例) 株式会社山田商店 → や 有限会社ドレミ商店 → と 合同会社JAPAN → し</small>
所在市町村	<div>大田市 ▼</div>
写真1	<div>画像が選択されていません 画像を追加する</div> <p><small>(会社・社屋・ロゴマーク・社長・スタッフのお顔、製造の様子、主力商品など) ※これら情報は「メーカー様情報、商品一覧」ページに表示します。ぜひご登録ください。 ※写真や企業PR文は登録完了後に登録や変更いただくことも可能です</small></p>
企業PR・こだわり	<div><p>酒造りは「和醸良酒」と言われており、皆が協力してこそ美味しい酒が出来ますので、人間関係が大変重要になります。酒造原料米の大切さを社員に知ってもらいたいので、当社契約有機米圃場で手作業による田植えと稲刈りを実施しています。</p></div> <p><small>(バイヤー様へPRしたい内容、商品のこだわりなど〇〇文字以内で入力してください。) ※メーカー様「商品一覧」ページに表示します。バイヤー様も注目される項目です！ぜひご登録ください。</small></p>
電話番号（公開用）	<input type="text" value="09012345678"/> <small>こちらに入力した電話番号は非会員にも公開されます。 登録会員のみに電話番号を公開したい方はこちらの欄には何も入力しないでください。</small>
<div>プロフィールを更新</div>	

事業者情報については、後から変更いただくことが可能です。
写真や企業PR、こだわりについての説明は、いつでも修正変更いただくことができますので、最新の情報を掲載ください。

(補足) パスワード、IDを忘れた場合

パスワードをお忘れになった場合は、ログイン画面の赤枠部分の「こちら」をクリックいただき、メールにてお問い合わせください。

しまね食品バイヤーズカタログ

☒ ログイン状態を保存する

 ログイン

パスワードを忘れた場合は、再設定しますので、[こちらから](#)ご連絡ください。

※パスワードを再設定したいメールアドレスと同じアドレスから送信してください。

※メールの件名、本文が文字化けしている方は、下記の文言に置き換えて送信してください。

件名：[パスワード忘れ]しまね食品バイヤーズカタログ

本文：パスワード再設定

メールソフトが開いたら

ご登録の会社名：

ご担当者様名：

を必ず入力いただきメールを送信してください。

登録時のパスワードをお調べしてお教えするか

こちらで新たなパスワードを設定してお知らせします。

（補足）類似商品を続けて入力する場合

原材料など共通項目が多い商品を続けて複数登録する場合は「新規下書き」（商品情報の複製）機能を使用すると便利です。

- ① ダッシュボードの商品一覧画面より、複製したい商品の名前にマウスを重ねて表示されるメニューより「新規下書き」をクリック



- ②商品名（複製）という商品の登録画面が表示されますので、先の商品と異なる点を修正入力し、通常の手順で保存し、公開してください。



この方法で登録するのは、例えば、清酒の吟醸と大吟醸など商品そのものは異なるが原材料や製造過程、内容量に共通した内容が多い商品を複数登録する場合にご利用ください。同一の商品の容量違いなどは、Cの商品特性で5種まで登録することが可能となっていますのでそちらをご利用ください。

（補足）登録いただく画像のサイズ、縦横比について

しまね食品バイヤーズカタログでは、商品画像、ラベル、製造工程など各画像について **横長の画像の使用を推奨**しています。

推奨サイズ 横800ピクセル×縦600ピクセル（比率は横4：縦3）
ファイルサイズ 2MB程度目安

上記推奨サイズ以外の画像や、容量を超えた画像の登録も可能ですが、自動で縮小や拡大トリミング（上下カットなど）されて表示しますので、元画像の大きさによっては意図しない位置でカットされてしまうこともあります。

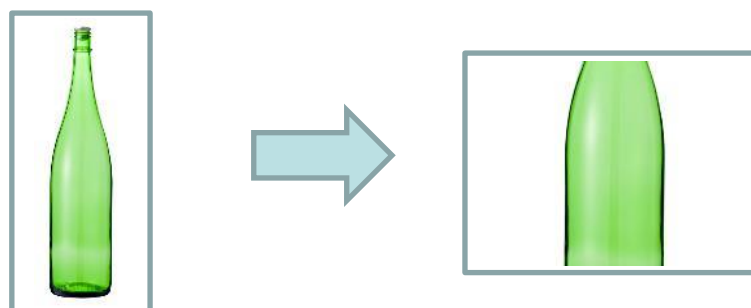
縦長の写真、極端に横に長い写真、上記推奨サイズより大幅に小さいサイズの画像などは意図しない部分でのカットや拡大により、表示が乱れる場合がありますのでご注意ください。縦に長い商品（例：お酒、お醤油などの瓶ものや乾麺など）については以下のような写真をご用意、ご登録をお願いします。

【良い例】



- ・カメラ（スマートフォン）は横向きで撮影してください。
- ・対象商品を中央に配置し、左右に余白をとるなどして横長の写真ををお願いします。

【悪い例】



- ・縦長の写真を登録されますと、自動で上下がカットされて右のように中央部分のみが表示されることがあります。

当マニュアルにおいてご不明点などありましたら
以下までお問い合わせください。

株式会社日本ワイドコミュニケーションズ 島根・大田ラボ

電話 : 0854-83-7317

FAX : 0854-83-7318

お電話による対応は平日10~18時まで

メールによるお問い合わせ

shimanepref-syoku@n-wide.co.jp