

しまね食品バイヤーズカタログ 【C】追加情報登録マニュアル

令和2年4月1日
令和3年9月15日改訂
令和4年1月7日改訂
令和4年4月12日改訂
令和4年4月27日改訂
令和5年4月10日改訂
令和5年7月25日改訂
令和5年9月30日改訂

 **株式会社 日本ワイドコミュニケーションズ**



しまね食品バイヤーズカタログについて

島根県産品（農林水産品及びその加工品、飲料等）の販路拡大を推進するためバイヤーなどに活用いただくB to B向けの商品データベースです。県内の生産者・メーカーの方が、商品情報を自らご登録いただくことで、しまね県産品販売パートナー店※1など全国の小売店・卸・飲食店等へのご案内、掲載商品のPRを行うことができます。

御留意いただきたいこと

WEBサイト「しまね食品バイヤーズカタログ」は、食材・食品に関する情報を流通小売業や料飲店のバイヤー・仕入担当者向けに提供する情報提供サイトです。WEB上での売買を行う目的であるECサイトではありません。

掲載情報を閲覧したバイヤー等から直接、登録事業者へ連絡がある可能性もございます。取引に関しては自らの責任で行っていただきますようお願いいたします。

商品情報のご登録に際して
秘匿したい情報項目は「お問い合わせください」などの言葉を入力してください。

食品表示法や景品表示法など関係法令に抵触しないようご注意ください。
「これを飲むと痩せます」、「高血圧に効きます」といった表現は公的研究機関の研究結果など客観的な根拠が必要です。

また「～と言われています」といった表現もNGとなりますのでご注意ください。

※1 「しまね県産品販売パートナー店」とは
島根県産品を好意的に扱い、消費地・小売店情報の把握等に協力してもらう島根県の協力店です。

□パートナー店一覧URL
http://www.pref.shimane.lg.jp/industry/syoko/sangyo/sanhin_ikusei/hankaku.html

基本操作：ログインする

①しまね食品バイヤーズカタログにアクセスください

「しまね食品バイヤーズカタログ」で検索いただくか、以下URLを入力ください。

<https://www.shimane-f-buyers.jp/>

②下図の右上の「ログイン」の文字をクリックください。



③ログイン画面が表示されましたら、登録いただいたユーザ名（メールアドレス）とパスワードを入力いただき、ログインボタンを押してください。

ログイン状態を保存するをチェック☑いただくと、ログイン状態が保存されます。

しまね食品バイヤーズカタログ

☒ ログイン状態を保存する

パスワードを忘れた場合は、再設定しますので、[こちら](#)からご連絡ください。

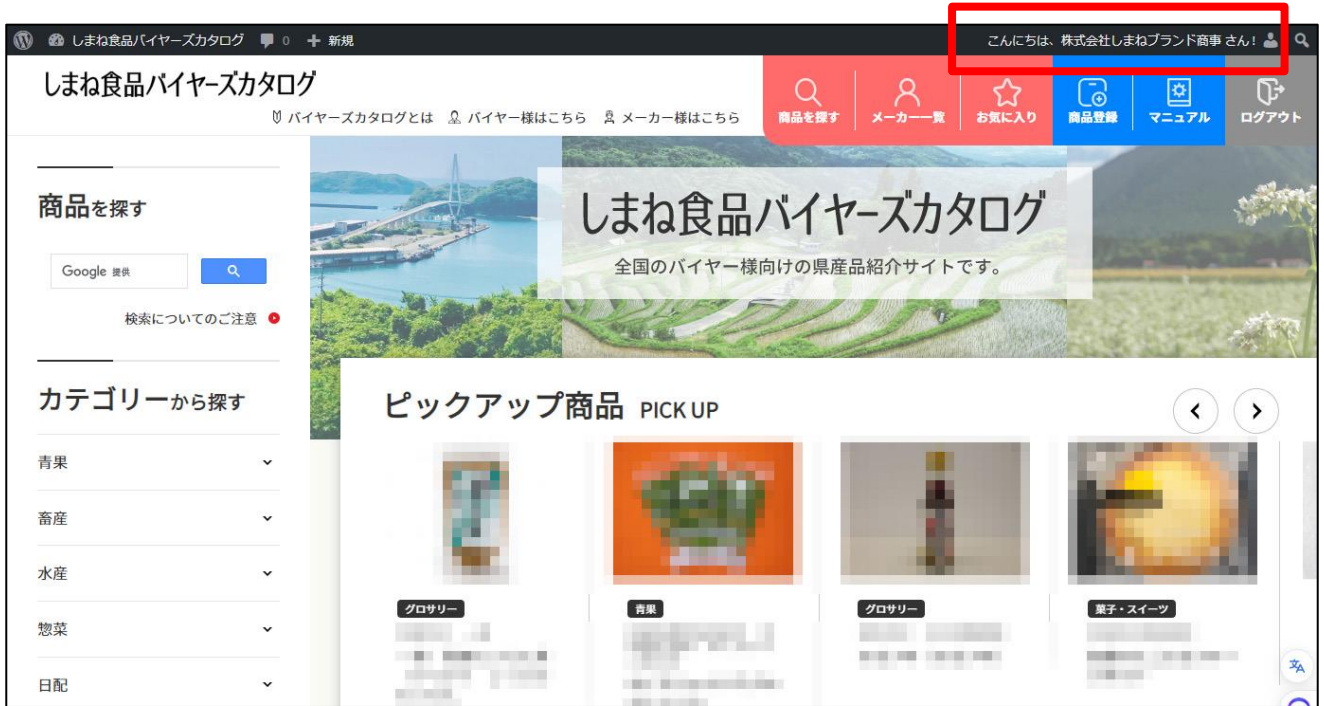
パスワードやIDをお忘れの場合は
32ページへ

上記ログイン枠が表示されない場合は、以下URLを入力してください。

https://www.shimane-f-buyers.jp/bupowp/login_96784

商品の編集をする。

- ④ログインすると、上部に黒いメニューバーが表示されます。
右上に貴社名など正しい名前が表示されているかをご確認ください。
※画面上の商品の画像や商品名など一部加工しています。



- ⑤メニューの左上に表示されている「しまね食品バイヤーズカタログ」の文字にマウスカーソルを重ねて表示されるメニューから「ダッシュボード」をクリックしてください。



【拡大図】



管理画面（ダッシュボード）

- ⑥商品情報の修正や新規登録いただく場合、必ずこのダッシュボードから行うこととなります。

しほね食品バイヤーズカタログ + 新規

こんにちは、株式会社しほねブランド商事さん！

商品 新規追加

所有 (21) | 非公開 (2)

一括操作 適用 すべての日付 カテゴリー一覧 絞り込み検索

21個の項目 << < 1 / 2 > >>

<input type="checkbox"/>	タイトル	作成者	カテゴリー	タグ	日付
<input type="checkbox"/>	見本トマト	株式会社しほねブランド商事	うどん・そば（乾麺除く）、グルーサリー、商品	—	公開済み 1分前
<input type="checkbox"/>	見本酒	株式会社しほねブランド商事	その他（生鮮）	—	公開済み 1分前
<input type="checkbox"/>	見本...				公開済み 6月12
<input type="checkbox"/>	(H...				公開済み 5月7
<input type="checkbox"/>	出...				編集日 4月20
<input type="checkbox"/>	島...				公開済み 4月20

貴社が登録された商品一覧が表示されます
※商品登録がない場合はリストは表示されません。

タイトル: 商品名 - 状態
カテゴリ: 登録した商品カテゴリー
日時: 情報を編集したり公開した日が表示されます。

商品名の後ろにある状態について

- ①出雲そば
- ②出雲そば - 下書き
- ③出雲そば - 非公開

- ①商品名の後ろになにも記載がない場合は
商品情報が公開されていて、誰も見ることができる状態です。

以下の状態であるときは、商品情報が公開されていないことを表します。

- ②下書き の場合は公開されていません。入力途中などの状態など
- ③非公開 一時的な在庫切れや販売ストップなどにより
手動で情報を非公開にした状態です（手順はP,31 参照）

非公開とついた商品は、貴社以外からは見えない状態となっていることを表します。
非公開 : 在庫切れなどにより商品を隠した状態となります。

各画面の名称について

本マニュアルでは、各画面について以下の言葉で表現しています。
登録した商品の一覧画面や、商品情報を入力、編集する画面を「管理画面」といいます。
管理画面は一般には公開されておらずログインしたご自身のみ見たり、編集することができます。

管理画面



表画面、サイト画面



サイト全体のトップページや
商品の詳細ページ、企業情報ページの
ことを「表画面」「サイト画面」と
いいます。

こちらは一般公開されているため
ログインするしないに関わらず
どなたでも見ることができます。

※商品やメーカーの詳細な情報は
ログインした方のみ見ることができます。

商品情報を入力いただくと、以下のような商品詳細ページとして公開されます。
追加いただく項目は主にオレンジ色で色づけした項目となります。 ※生鮮/加工にて項目数の相違あります。

商品名

事業者名

商品写真1～3(B)

品目・品名(C)

規格・容量(C)

入数

小売り希望価格(C)

原材料・原産地(G)

賞味・消費期限(D)

保存温度帯(D)

JANコード(G)

アレルギー表示(G)

アレルギー特記(G)

保険(G)

金属探知機(G)

品質検査(E)

衛生管理(E)

従業員の管理(E)

施設設備と管理(E)

危機管理体制(E)

しなね食品バイヤーズカタログ

商品を探す

メーカーを探す

お気に入り

商品情報

マニュアル

ログアウト

ホーム > 食品 > グローサリー > 【グローサリー】その他 > 食品 > 煮 > 【煮】冷凍 > 見本のお蕎麦

見本のお蕎麦

株式会社しなねブランド商事

似た名称/他の登録商品を見る

ページを印刷する

小売 展開 ポート対応

とっても美味しい見本のお蕎麦です

美味しいお蕎麦のPRです。とっても美味しいお蕎麦です。

■商品の基本情報

原品名（読み仮名）	
発売日	2018年・2
主なターゲット	ヘルシー志向の女性、60代以上のご年配の方向け
利用シーン・食シーン	ハレの日に、土曜日の昼食に
おすすめメニュー	赤肉の揚げと合わせ、ネギと一緒に食べるそばでお目し上がりください。

■バイヤー様向けPR

バイヤー様へ、見本のお蕎麦はとっても美味しいです。のど越しの良い「滑やか」な食感をぜひお楽しみください。

■規格

品目・品名	規格・容量	入数	希望小売価格（税別）
見本のお蕎麦	200g	6個	2,500円
見本のお蕎麦2	400g	12個	5,500円
見本のお蕎麦3	600g	18個	7,500円
見本のお蕎麦4	800g	24個	9,500円
見本のお蕎麦4	1000g	24個	10,000円

■原材料・賞味期限など

原材料	【蕎麦】そば、小麦粉、小麦タンパク、食塩 / 【そばつゆ】醤油（本醸造）、砂糖、味酢、かつお節、そうだかつお節、みりん、乾燥こんぶ（原材料の一部に小麦・大豆を含む）
原料の産地	そば粉（国産）、小麦粉（国産）、塩（米国産）
賞味・消費期限	賞味期限10か月
保存温度帯	常温
温度帯特記事項	冷凍・冷蔵
JANコード	4512437420161

■アレルギー表示

表示義務（7品目）	卵、そば
表示推奨項目（21品目）	山手、りんご
アレルギー特記事項	同じラインでえびとカニを使用した商品を製造しています。

■品質管理・衛生管理

保険	生産物賠償責任保険（PL保険）
金属探知機	金属検出機（コンベア式）、金属探知機（ハンディ式）
金属探知機 特記事項	金属探知機は特別なものを使用しています
品質検査	一般菌数、大腸菌など
衛生管理への取組、生産工程の管理	原料の投入検査、異物の目視選別
従業員の管理	年2回の検便、年1回の健康診断受診
施設設備と管理	月1回の安全管理会社による工場内、建物周辺の点検
危機管理体制	仕入記録、製造記録、出荷記録を社内システムで管理、危機管理担当者の連絡先

■認証など

第3者機関による認証	有機JAS、ISO、FSSC22000
その他認証	第3者機関による認証はありません

■一括表示部

一括表示部

■取引条件

供給可能時期	通年
最小ケース納品単位	3ケース/日
製品またはケースサイズcm/重量kg	縦20横30高さ50
販売エリア制限	有
※（地域名）	中国、四国、九州地方のみ
納期・発送	受注後五日以内に発送
送料	中四国、九州、関西は1100円、その他はお問合せください。
その他特記事項	1ケース未満の小口対応や30ケース以上の大口注文にも対応可能です。

■製造工程

製造工程のアピール良いです！

製造工程のアピール良いです！

■事業者情報

事業者名	株式会社しなねブランド商事
住所	680-1234 島根県大田市大田町大田イ309-2 島根中央地域職業訓練センター2F
代表者職・氏名	代表取締役 島根太郎
担当部署名	販売課
担当名職・氏名	島根 一郎
電話番号	0852-22-0000
FAX番号	0852-22-0000
メールアドレス	shimane@shimane.jp
会社URL	http://www.shimane.jp

ページを開じる

ページを印刷する

お気に入り追加

取り扱・対応(A)

ふりがな(A)

キャッチコピー(A)

商品PR文(A)

発売年月(A)

主なターゲット(A)

利用シーン(A)

おすすめメニュー(A)

バイヤー様向けPR

第三者認証(D)

一括表示 (G)

供給可能時期(D)

最小ロット(G)

製品または、ケースサイズ(G)

販売エリア(D)

納期・発送(D)

送料(D)

その他特記事項(D)

生産工程アピール(E)

工程アピール画像(E)

事業者情報

wide

株式会社 日本ワイドコミュニケーションズ
Copyright (C) Nihon Wide Communications Co., Ltd. All Rights Reserved.

7

①修正したい商品名をクリック



②以下画面が表示されたら、「G.表示・品質」情報の入力タブをクリック



追加情報を入力いただく商品について以下をチェックしてください。

- ・商品名に間違いがないか。

右のカテゴリ欄に間違いがないか

- ・商品がチェックされているか
- ・青果・グローサリーなど大分類は正しいか
- ・小分類は間違いがないか？

①表示部画像

→B.商品写真と同じ手順で「一括表示部」ラベルをアップロードしてください。
(参照14ページ)

②③④アレルギー表示

→指定7品目/21品目に該当する場合はチェック、該当しない場合は
それぞれ7品目/21品目すべて使用していないにチェックしてください。
特記事項は生産ラインや採取の過程でアレルギー対象品目に係る場合に記入ください

しまね食品バイヤーズカタログ + 新規

こんにちは、株式会社しまねブランド商事さん!

商品情報

商品一覧

新規登録

メディア

事業者情報

メニューを開じる

商品の新規登録 (まずカテゴリーを選択してください)

商品名を入力してください

※登録する商品のカテゴリーを選択すると商品に応じたフォームが表示されます。

・「A.商品の基本情報」から「G.表示・品質」タブの全てを順に入力ください。

・既に登録済み商品については「G.表示・品質」タブ内の不足情報の補足をお願いします。

A.商品の基本情報

B.商品写真

C.商品特性

D.取引条件

E.衛生・品質管理

F.検索項目

G.表示・品質

G: 表示・品質

(公開範囲) しまね食品バイヤーズカタログに会員登録した方のみ閲覧できます。

※以下の項目は、原則として全て入力/画像のご登録をお願いします

①表示部画像

【加工品】一括表示部、栄養成分表示部の画像を添付して下さい。

【生鮮品】名称と産地が表示されている表示部などの画像を添付して下さい。

※食品表示法で義務づけられている新表示に対応した表示部の画像を付けてください。

※画像の大きさは、横800ピクセル×縦600ピクセル目安です。自動的にリサイズされます。

画像が選択されています

②アレルギー表示/表示義務 (7品目)

☐ 卵
☐ 乳
☐ 小麦
☐ えび
☐ かき
☐ 落花生
☐ そば
☐ 7品目とも使用していない

③アレルギー表示/表示推奨項目 (21品目)

☐ あわび
☐ いか
☐ いくら
☐ オレンジ
☐ キウイフルーツ
☐ 牛肉
☐ アーモンド
☐ くるみ
☐ 鮭 (さけ)
☐ 鯖 (さば)
☐ 大豆
☐ 鶏肉
☐ 豚肉
☐ まつたけ
☐ 桃
☐ 山芋
☐ りんご
☐ ゼラチン
☐ バナナ
☐ ごま
☐ カシューナッツ
☐ 21品目全て使用していない

④アレルギー表示/その他特記事項

(記載例) 同じ製造ラインで、えびとカニを使用した商品を製造しています。 など

カテゴリー

カテゴリー一覧

☒ 商品
☐ グローサリー
☒ 惣菜
☐ 【惣菜】 その他
☒ 【惣菜】 和惣菜
☐ 【惣菜】 寿司
☐ 【惣菜】 洋惣菜
☐ 【惣菜】 米飯

公開

下書きとして保存

プレビュー

📌 ステータス: 下書き [編集](#)

👁 公開状態: 公開 [編集](#)

📅 [すぐに公開する](#) [編集](#)

ゴミ箱へ移動

公開

wide

株式会社 日本ワイドコミュニケーションズ
Copyright (C) Nihon Wide Communications Co., Ltd. All Rights Reserved.

9

⑤原材料

→重量順、添加物、アレルギーを表記するなど、食品表示法の改正等に伴い新表示で表記ください。一括表示部のラベルにおいて原材料の情報が詳細に記載がある場合に限り原材料の表記を省略することができます。該当する場合は⑥をチェック

⑦原料の産地を記載。重量が第1位の原料及びその産地

⑧JANコード 容量違いなど複数コードがある場合は

スペースを空けて複数記入ください。 複数あって入りきらない場合は(代表)として1商品のJANコードを記載してください。

The screenshot shows a form for product labeling with the following sections and highlighted input areas:

- ⑤原材料**
【加工品】重量順、添加物、アレルギーを表記するなど、食品表示法の改正等に伴い新表示で表記してください。
【生鮮品】記載の必要はありません。
※一括表示部画像をこの項目の代わりにする場合は以下チェック欄にチェックを入れて下さい。
(表示部の画像の文字が小さい場合は、上記「原材料」欄に記載する必要があります。) (記載例) そば粉(島根県産)、小麦粉、アミノ酸、保存料、pH調整剤

⑤
- ⑥** ☐ 一括表示部の画像で原材料の項目を閲覧することとする。

⑥
- ⑦原料の産地**
【加工品】重量第1位の原料及びその産地
【生鮮品】名称+栽培地、主たる飼養地、水域名など
(記載例) そば粉(島根県産)、小麦粉(国内製造)、ピスタチオ(イスラエル産) など

⑦
- ⑧JANコード(13桁もしくは8桁)**

⑧

G.表示・品質 情報の入力 - 2 (加工)

最大ロット

最大ロット数を記入してください（記載例1）10ケース/日 （記載例2）ご相談ください。

(A)

最小ロット

最小ロット数を記入ください。（記載例）3ケース/日

縦

製品またはケースサイズの「縦」の大きさを記入ください（単位）cm

横

製品またはケースサイズの「横」の大きさを記入ください（単位）cm

(B)

高

製品またはケースサイズの「高さ」を記入ください（単位）cm

重量

Kg（キログラムで入力ください）（例）500g → 0.5kg

(A) 最大・最小のロット数をケース単位で記載ください。

(B) 製品またはケースサイズの縦横高さのサイズ(cm)と重量 (kg)を記載ください。

※6本入、24本入りなど、規格違いが複数ある場合は、一番よく扱うサイズを記載ください。

ロット・ケースサイズは生鮮・加工とも記載ください。



G.表示・品質 情報の入力 - 3 (加工)

保険 <input checked="" type="checkbox"/> 生産物賠償責任保険 (PL保険) <input checked="" type="checkbox"/> 生産物品質保険 (リコール保険) <input type="checkbox"/> 加入していない	(A)
金属探知機 (加工品の商品登録の場合のみ) 製造工程で使用している機械に、全てチェックを入れてください。(複数選択可) 金属探知機を使用していない場合は、「使用していない」にチェックを入れてください。下記以外を使用している場合、「その他」にチェックし、具体的な機器名を入れてください。 <input checked="" type="checkbox"/> 金属検出器 (コンベア式) <input checked="" type="checkbox"/> 金属探知機 (ハンディ式) <input type="checkbox"/> 使用していない <input type="checkbox"/> その他	(B)
金属探知機 特記事項 上記設問で「その他」を選択した場合は、具体的な方法を記載ください。 <div>具体的な方法</div>	(C)
入力完了されましたら、右上の「更新」または「公開」を押して情報を公開してください。	

(A) 保険

加入している保険すべてにチェックを入れて下さい

加入していない場合は「加入していない」にチェックを入れて下さい。

(B) 金属探知機 (加工品の場合のみ)

製造工程で使用している機械全てにチェックを入れてください。

金属探知機を使用していない場合は、「使用していない」にチェックを入れてください。

その他の機械を使用している場合、

「その他」にチェックし (C) へ具体的な機器名を入れてください。

(C) 金属探知機 特記事項

「その他」を選択した場合は、具体的な方法を記載ください。



ここまでの入力完了したら、画面を上スクロールして
⑩「更新」ボタンを押して、商品情報を更新してください。

The screenshot shows the '商品の編集' (Edit Product) page. The product name is 'おいしいかまぼこ (加工)' (Delicious Kamaboko (Processed)). The 'G. 追加情報' (Additional Information) tab is selected. On the right, the '公開' (Public) section shows the status as '非公開' (Not Public) and the '更新' (Update) button is highlighted with a red box and the number 16. The 'プレビュー' (Preview) button is also visible.

更新ボタンを押しても、商品情報が公開されない場合は
 入力必須項目が入力されていない可能性があります。
 下図のとおり、未入力の箇所が薄ピンク色で表示されていますので
 各タブごと未入力の項目がないか確認いただき、不足情報を入力ください。
 入力が完了しましたら、⑩の更新ボタンを押してください。

The screenshot shows the 'A: 商品の基本情報' (Basic Product Information) tab. The 'キャッチフレーズ (20文字以内) *必須' (Catchphrase (20 characters or less) *Required) field is highlighted in light pink, indicating it is a required field that has not been filled out.

必須未入力の場合の
 薄ピンク地

商品写真・一括表示部の画像の登録について

商品の写真を3枚まで登録することができます。

最低1枚は画像を登録いただく必要があります。

商品画像をご用意ください。800×600ピクセル程度の横長写真が最良となります。

800×600より大きな写真や、正方形、縦長の写真を登録することもできますが、自動でトリミングされてしまうなど、商品全体が表示されないなどの不具合が生じることがあります。

※ご用意いただく画像について注意事項を33ページにて説明しています。ご一読ください。

しまね食品/バイヤーズカタログ + 新規 表示 商品

こんにちは、株式会社しまねブランド商事さん！

商品情報の編集 新規追加

入力見本-お蕎麦

※登録する商品のカテゴリを選択すると商品に応じたフォームが表示されます。
・新しい商品を追加する際は「A.商品の基本情報」から「G.追加情報」の全てのタブを順に入力ください。
・既存商品に追加項目を入力する場合は「G.追加情報」のタブを選択して入力ください。

A.商品の基本情報 B.商品写真 C.商品特性 D.取引条件 E.衛生・品質管理 F.検索項目 G.追加情報

B: 商品写真
(公開範囲) 誰でも閲覧できます。商品写真や調理イメージなど掲載してください。

商品画像1 *必須
商品の写真をご登録ください。最大3枚まで登録できます。なお、画像の大きさは、横800ピクセル×縦600ピクセルに自動的にリサイズされます。

画像が選択されています 画像を追加する ①

商品画像2 (任意)
画像が選択されていません 画像を追加する

商品画像3 (任意)
画像が選択されていません 画像を追加する

入力完了されましたら、右上の「下書きとして保存」を押した後、次のタブにお進みください。

公開

下書きとして保存 プレビュー

ステータス: 下書き 編集

公開状態: 公開 編集

すぐに公開する 編集

新規下書きとしてコピー

ゴミ箱へ移動 公開

① 「画像を追加する」ボタンをクリック

② 「ファイルをアップロード」タブを選択すると、下の画面が表示されるので使用したい画像を、ドラッグ&ドロップでアップロード、または「ファイルを選択」ボタンを押してアップロードしたい画像を選択してください。

登録済みの画像を使用の際は、「メディアライブラリ」タブから画像を選択してください。

画像を選択する

ファイルをアップロード メディアライブラリ

アップロードするファイルをドロップ
または
ファイルを選択

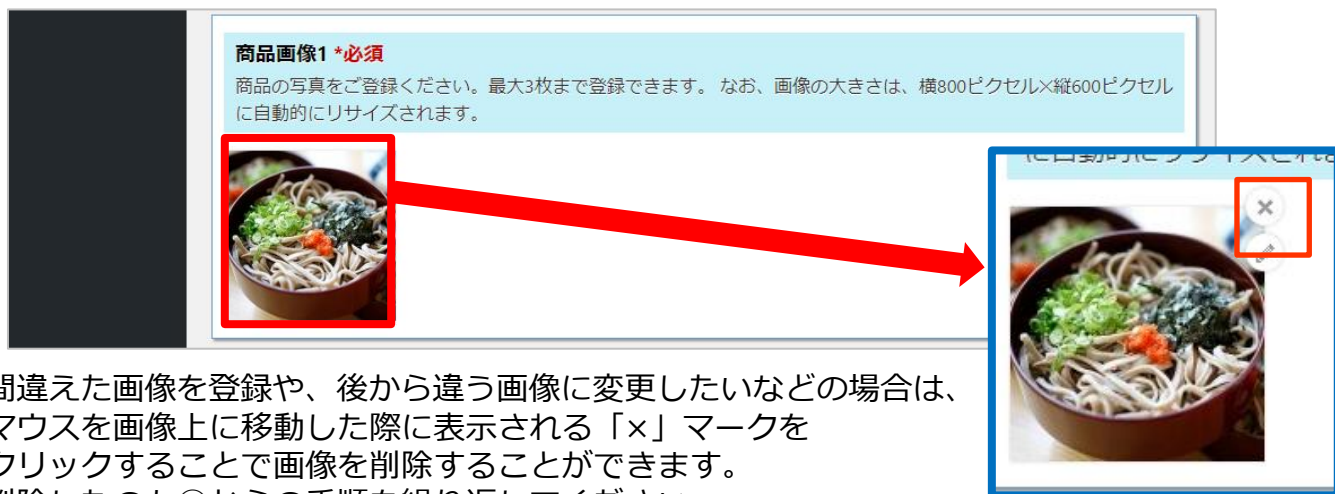
最大アップロードサイズ: 40 MB

商品写真・一括表示部の画像の登録について

③画像が問題なくアップロードされると、下図のように左上に青枠で選択された状態で表示されます。問題ないようでしたら、右下の「選択」ボタンをクリックして商品画像として登録ください。



④以下のように商品入力画面に画像が表示されたら完了です。
2枚目 3枚目は上記手順を繰り返してください。



⑤間違えた画像を登録や、後から違う画像に変更したいなどの場合は、マウスを画像上に移動した際に表示される「x」マークをクリックすることで画像を削除することができます。
削除したのち①からの手順を繰り返してください。

⑥入力完了しましたら画面上に移動し「下書きとして保存」ボタンを押してから、
→次のタブをクリックしてください。

※登録いただく画像サイズ等一定のルールがあります。33ページをご確認ください。

【公開後の修正】A.商品の基本情報

商品の編集 新規追加

おいしいお蕎麦

※登録する商品のカテゴリを選択すると商品に応じたフォームが表示されます。

・新しい商品を追加する際は「A.商品の基本情報」から「G.追加情報」の全てのタブを順に入力ください。

・既存商品に追加項目を入力する場合は「G.追加情報」のタブを選択して入力ください。

A.商品の基本情報

B.商品写真

C.商品特性

D.取引条件

E.産生・品質管理

F.検索項目

G.表示・品質

公開

ステータス: 非公開

公開状態: 非公開 編集

公開日時: 2023年4月7日 @ 11:42 編集

新規下書きとしてコピー

ゴミ箱へ移動

更新

商品名（読み仮名）

商品名をひらがなで入力ください。例) おいしい出番蕎麦 ⇒ おいしいずもそば

①

キャッチフレーズ（20文字以内）*必須

とっても美味しい見本のお蕎麦です

①

発売日（年）（任意）

発売日を「西暦」で入力してください。例) 2019年

2019年

①

発売日（月）（任意）

2

②

取扱いと対応 *必須

取扱いのあるものと、対応可能なものにチェックを付けてください

☒ 小売り
☒ 業務用
☒ギフト対応

③

商品PR（100文字以内）*必須

美味しいお蕎麦のPRです。とっても美味しいお蕎麦です。

①

主なターゲット（性別や年齢層など）（任意）

（例）ヘルシー志向の女性、60代以上のご年配の方向け

ヘルシー志向の女性、60代以上のご年配の方向け

①

利用シーン・食シーン（任意）

（例）ハレの日に、土曜日の昼食に

ハレの日に、土曜日の昼食に

①

おすすめメニュー（調理法や食べ合わせ）（任意）

（例）添付の出汁と合わせ、ネギと一緒にざるそばでお召し上がりください。

添付の出汁と合わせ、ネギと一緒にざるそばでお召し上がりください。

①

入力完了されましたら、右上の「下書きとして保存」を押した後、次のタブにお進みください。

①修正したいテキストエリア内で、マウスをクリックするとテキストが編集できます。

②右端の下向き矢印をクリックすると、プルダウンで数字が表示する為、変更する数字を選択してください。変更後、プレビューでは確認できない為、「更新」ボタンを押し、本番で確認。

③チェックを付ける、外すを行ってください。

①③共通事項
編集後は、「プレビュー」で確認または、「更新」を行います。「プレビュー」は確認のみで、公開されません。「更新」を押すことで、公開されます。

公開

プレビュー

ステータス: 非公開

公開状態: 非公開 編集

公開日時: 2023年4月7日 @ 11:42 編集

新規下書きとしてコピー

ゴミ箱へ移動

更新

【公開後の修正】B.商品写真

カタログ + 新規 表示 商品 こんにちは、株式会社しまねブランド商事さん！

商品の編集 新規追加

おいしいお蕎麦

※登録する商品のカテゴリを選択すると商品に応じたフォームが表示されます。
・新しい商品を追加する際は「A.商品の基本情報」から「G.追加情報」の全てのタブを順に入力ください。
・既存商品に追加項目を入力する場合は「G.追加情報」のタブを選択して入力ください。

A.商品の基本情報 B.商品写真 C.商品特性 D.取引条件 E.衛生・品質管理 F.検索項目 G.表示・品質

B：商品写真
(公開範囲) 誰でも閲覧できます。商品写真や調理イメージなど掲載してください。

商品画像1 *必須
商品の写真をご登録ください。最大3枚まで登録できます。なお、画像の大きさは、横800ピクセル×縦600ピクセルに自動的にリサイズされます。

商品画像2 (任意)
画像が選択されていません 画像を追加する

商品画像3 (任意)
画像が選択されていません 画像を追加する

入力完了されましたら、右上の「下書きとして保存」を押した後、次のタブにお進みください。

公開 プレビュー

ステータス: 非公開
公開状態: 非公開 編集
リビジョン: 2 表示
公開日時: 2023年4月7日 @ 11:42 編集

[新規下書きとしてコピー](#)
[ゴミ箱へ移動](#) 更新



①画像の上にマウスをのせると、右上に「×」「鉛筆マーク」が表示します。

「×」をクリックし、削除
再度の登録は、14ページを参照してください。

画像を再登録後、プレビューで確認できます。
「更新」ボタンを押すと公開されます。

【公開後の修正】C.商品特性

商品の編集 新規追加

投稿を更新しました。 [投稿を表示](#)

おいしいお蕎麦

※登録する商品のカテゴリを選択すると商品に応じたフォームが表示されます。
・新しい商品を追加する際は「A.商品の基本情報」から「G.追加情報」の全てのタブを順に入力ください。
・既存商品に追加項目を入力する場合は「G.追加情報」のタブを選択して入力ください。

A.商品の基本情報 B.商品写真 C.商品特性 D.取引条件 E.衛生・品質管理

F.検索項目 G.表示・品質

C: 商品特性
(公開範囲) しまね食品バイヤーズカタログに会員登録した方のみ閲覧できます。

品目・品名1 *必須
(例) 出雲蕎麦1人前

見本のお蕎麦

内容量1 *必須
(例) 80g

200g

1ケースあたり入数 *必須
(例) 12袋

6個

希望値小売価格(税抜) 1 *必須
(例) 390円

2500円

規格違い、容量違いがある場合のみ、商品2～5欄へ入力してください。
商品2 (任意)

品目・品名2

見本のお蕎麦2

内容量2

400g

1ケースあたり入数2

12個

希望値小売価格(税抜) 2

5500円

公開

プレビュー

ステータス: 非公開

公開状態: 非公開 [変更](#)

リビジョン: 5 [表示](#)

公開日時: 2023年4月7日 @ 11:42 [編集](#)

新規作業としてコピー [編集](#)

更新

修正したいテキストエリア内で、マウスをクリックするとテキストが編集できます。
編集後は、「プレビュー」で確認または、「更新」を行います。
「プレビュー」は確認のみで、公開されません。
「更新」を押すことで、公開されます。

商品3 (任意)

品目・品名3

見本のお蕎麦3

内容量3

600g

1ケースあたり入数3

18個

希望値小売価格(税抜) 3

7500円

商品4 (任意)

品目・品名4

見本のお蕎麦4

内容量4

800g

1ケースあたり入数4

21個

希望値小売価格(税抜) 4

9500円

商品5 (任意)

品目・品名5

見本のお蕎麦4

内容量5

1000g

1ケースあたり入数5

24個

希望値小売価格(税抜) 5

10000円

入力完了されましたら、右上の「下書きとして保存」を押した後、次のタブにお進みください。

【公開後の修正】D.取引条件-1

カタログ + 新規 表示 商品

こんにちは、株式会社しまねブランド商事さん！

商品の編集 新規追加

投稿を更新しました。 [投稿を表示](#)

おいしいお蕎麦

※登録する商品のカテゴリを選択すると商品に応じたフォームが表示されます。
・新しい商品を追加する際は「A.商品の基本情報」から「G.追加情報」の全てのタブを順に入力ください。
・既存商品に追加項目を入力する場合は「G.追加情報」のタブを選択して入力ください。

A.商品の基本情報 B.商品写真 C.商品特性 D.取引条件 E.衛生・品質管理

F.検索項目 G.表示・品質

D: 取引条件
(公開範囲) しまね食品バイヤーズカタログに会員登録した方のみ閲覧できます。

賞味・消費期限 *必須
(例) 賞味期限30日、消費期限10日

賞味期限10か月 ①

保存温度帯 *必須
☒ 常温 ☐ 冷蔵 ☐ 冷凍 ②

温度帯特記事項 (任意)
(例) 冷凍チルド

冷凍チルド ①

供給可能時期 *必須
供給可能な時期を選択ください (複数選択可) 年間を通して供給可能な場合は、「通年」のみチェックしてください。

☒ 通年 ☐ 1月 ☐ 2月 ☐ 3月 ☐ 4月 ☐ 5月 ☐ 6月 ☐ 7月 ☐ 8月 ☐ 9月 ☐ 10月 ☐ 11月 ☐ 12月 ②

販売エリア制限 *必須
☒ 有 ☐ 無 ③

販売エリア制限 (具体的な地域名)
「有」を選択した場合のみ具体的に地域名を記入。(例) 中国・四国・九州地方のみ

中国・四国・九州地方のみ ①

カテゴリ
カテゴリ一覧
☒ 商品 +

公開
ステータス: 非公開
公開状態: 非公開 [編集](#)
リビジョン: 6 [表示](#)
公開日時: 2023年4月7日 11:42 [編集](#)

新規下書きとしてコピー [ゴミ箱へ移動](#)

プレビュー 更新

①修正したいテキストエリア内で、マウスをクリックするとテキストが編集できます。

②チェックを付ける、外すを行ってください。

③ラジオボタン有無のどちらか、選択してください。

①②③共通事項
編集後は、「プレビュー」で確認または、「更新」を行います。

「プレビュー」は確認のみで公開されません。

「更新」ボタンを押すことで更新した商品情報が公開されます。

【公開後の修正】D.取引条件-2

納期・発送 *必須
(例) 受注後5日以内に発送

受注後5日以内に発送

①

送料 *必須
(例) 本州・四国・九州は一律800円。その他の地域はお問い合わせください。

中四国、九州、関西は1100円。その他はお問合せください。

①

第3者機関による認証 (任意)
認証を受けているものがあればチェックを入れてください。その他に認証を取得しているものがあれば、入力してください。

☒ 有機JAS ☒ ISO ☒ FSSC22000 ☐ HACCP ☐ JFS-B ☐ JFS-C
☐ 農業生産管理工程 (JGAP) ☐ 美味しまね認証 ☐ 美味しまねゴールド
☐ 島根県エコロジー農産物 ☐ 島根県エコロジー農産物加工食品
☐ しまねふるさと食品認証 (Eマーク) ☐ その他

②

第3者機関による認証 (その他) (任意)

第3者機関による認証はありません

①

その他特記事項 (任意)
(例) 1ケース未満の小口対応や30ケース以上の大口注文にも対応可能です。

1ケース未満の小口対応や30ケース以上の大口注文にも対応可能です。

①

バイヤー向け商品PR (任意)
300文字以内で入力してください。

バイヤー様へ、見本のお蕎麦はとっても美味しいです。のど越しの良い爽やかな食感をぜひお楽しみください。

①

入力完了されましたら、右上の「下書きとして保存」を押した後、次のタブにお進みください。

①修正したいテキストエリア内で、マウスをクリックするとテキストが編集できます。

②チェックを付ける、外すを行ってください。

①②共通事項
編集後は、「プレビュー」で確認または、「更新」を行います。「プレビュー」は確認のみで、公開されません。
「更新」を押すことで、公開されます。

公開

プレビュー

📍 ステータス: 非公開

👁️ 公開状態: 非公開 [編集](#)

🕒 リビジョン: 5 [表示](#)

📅 公開日時: 2023年4月7日 @ 11:42 [編集](#)

[新規下書きとしてコピー](#)

[ゴミ箱へ移動](#)

更新



【公開後の修正】E.衛生・品質管理

カタログ + 新規 表示 商品

商品の編集 新規追加

おいしいお蕎麦

※登録する商品のカテゴリを選択すると商品に応じたフォームが表示されます。
・新しい商品を追加する際は「A.商品の基本情報」から「G.追加情報」の全てのタブを順に入力ください。
・既存商品に追加項目を入力する場合は「G.追加情報」のタブを選択して入力ください。

A.商品の基本情報 B.商品写真 C.商品特性 D.取引条件 E.衛生・品質管理 F.検索項目 G.表示・品質

E: 衛生・品質管理
(公開範囲) しなね食品バイヤーズカタログに会員登録した方のみ閲覧できます。

製造工程のアピールポイント (任意)
製造工程に関する情報を入力してください。

製造工程のアピール良いです！ ①

製造工程画像1 (任意)

②

製造工程画像2 (任意)

②

製造工程画像3 (任意)

②

品質検査 (任意)
(例) 一般菌数、大腸菌など

一般菌数、大腸菌など ①

衛生管理への取組・製造工程の管理 (任意)
(例) 原料の受入検査、異物の目視選別

原料の受入検査、異物の目視選別 ①

従業員の管理 (任意)
(例) 年2回の検便、年1回の健康診断受診

年2回の検便、年1回の健康診断受診 ①

施設設備と管理 (任意)
(例) 月1回防虫管理会社による工場内・建物周辺の点検

月1回防虫管理会社による工場内・建物周辺の点検 ①

危機管理体制 (任意)
(例) 仕入記録、製造記録、出荷記録を社内システムで管理、危機管理担当者の連絡先

仕入記録、製造記録、出荷記録を社内システムで管理、危機管理担当者の連絡先 ①

入力完了されましたら、右上の「下書きとして保存」を押した後、次のタブにお進みください。

①修正したいテキストエリア内で、マウスをクリックするとテキストが編集できます。

編集後は、「プレビュー」で確認または、「更新」を行います。「プレビュー」は確認のみで、公開されません。「更新」を押すことで、公開されます。

②画像の差し替え



画像にマウスをのせると、右上に「x」「鉛筆マーク」が表示します。「x」をクリックし、削除再度の登録は、14ページを参照してください。

画像を再登録後、プレビューで確認できます。「更新」ボタンを押すと公開されます。

公開

プレビュー

ステータス: 非公開

公開状態: 非公開 編集

リビジョン: 5 表示

公開日時: 2023年4月7日 @ 11:42 編集

新規下書きとしてコピー

ゴミ箱へ移動

更新

【公開後の修正】 F.検索項目

カタログ + 新規 表示 商品

商品の編集 [新規追加](#)

おいしいお蕎麦

※登録する商品のカテゴリを選択すると商品に応じたフォームが表示されます。
・新しい商品を追加する際は「A.商品の基本情報」から「G.追加情報」の全てのタブを順に入力ください。
・既存商品に追加項目を入力する場合は「G.追加情報」のタブを選択して入力ください。

A.商品の基本情報 B.商品写真 C.商品特性 D.取引条件 E.衛生・品質管理 **F.検索項目** G.表示・品質

F.検索項目
(公開範囲) 誰でも閲覧できます。

自由入力タグ1
たまごいくらきむち ①

自由入力タグ2
いくら ①

自由入力タグ3
たぬきのしっぽ ①

自由入力タグ4
きつねうどん ①

自由入力タグ5
かりふおるにあ ①

入力完了されましたら、右上の「公開」を押して公開してください。
※必須項目を全て入力しないと公開できませんのでご注意ください。

①修正したいテキストエリア内で、マウスをクリックするとテキストが編集できます。

編集後は、「更新」を押し、公開します。

公開 ▲

[プレビュー](#)

📌 ステータス: 非公開

👁️ 公開状態: 非公開 [編集](#)

🕒 リビジョン: 5 [表示](#)

📅 公開日時: 2023年4月7日 @ 11:42 [編集](#)

[新規下書きとしてコピー](#)

[ゴミ箱へ移動](#)

[更新](#)



【公開後の修正】G.表示・品質-1

カテゴリー: 食品 > 商品

商品の編集 [新規追加](#)

おいしいお蕎麦

※登録する商品のカテゴリを選択すると商品に応じたフォームが表示されます。
・新しい商品を追加する際は「A.商品の基本情報」から「G.追加情報」の全てのタブを順に入力ください。
・既存商品に追加項目を入力する場合は「G.追加情報」のタブを選択して入力ください。

A.商品の基本情報 B.商品写真 C.商品特性 D.取引条件 E.衛生・品質管理 F.検索項目

G.表示・品質

①表示部画像
【加工品】一括表示部、栄養成分表示部の画像を添付して下さい。
【生鮮品】名称と座勘が表示されている表示部等の画像を添付して下さい。
※食品表示法で規格づけられている新表示に該当した表示部の画像を付けてください。
※画像の入力は、横800ドット×縦600ドット推奨です。自動的にリサイズされます。

②アレルギー表示/表示義務 (7品目)
☒ 卵 ☐ 乳 ☐ 小麦 ☐ えび ☐ かに ☐ 落花生 ☒ そば ☐ 7品目とも使用していない

③アレルギー表示/表示推奨項目 (21品目)
☐ あわび ☐ いち ☐ いくら ☐ オレンジ ☐ キウイフルーツ ☐ 牛肉 ☐ ノーアモンド ☐ くるみ
☐ 鮭 (さけ) ☐ 鶏 (とら) ☐ 大豆 ☐ 鶏肉 ☐ 豚肉 ☐ まつたけ ☐ 桃 ☐ 山芋 ☒ りんご
☐ セララン ☐ バナナ ☐ ごま ☐ カシューナッツ ☐ 21品目とも使用していない

④アレルギー表示/その他特記事項
【記載例】同じ製造ラインで、えびとカ を使用した商品を製造しています。 など
同じラインでえびとカ を使用した商品を製造しています。


⑤原材料
【加工品】 食品添加物、アレルギーを表記するなど、食品表示法の改正等に伴い新表示で表記してください。
【生鮮品】 記載の必要はありません。
※一括表示部画像をこの項目の代わりにする場合は以下チェック欄にチェックを入れて下さい。
(表示部の画像の文字が小さい場合は、上記「原材料」欄に記載する必要があります。) (記載例) そば粉 (食品製造)、小麦粉、アミノ酸、保存料、pH調整剤
【例】 そば、小麦粉、小麦タンパク、食塩 / 【そばつゆ】 醤油 (本醸造)、砂糖、味酢、かつお節、かつおだし、みりん、松露ごま油 (原材料の一部に小麦・大豆を含む)

①修正したいテキストエリア内で、マウスをクリックするとテキストが編集できます。

②チェックを付ける、外すを行ってください。

①②共通事項
編集後は、「プレビュー」で確認または、「更新」を行います。「プレビュー」は確認のみで、公開されません。
「更新」を押すことで、公開されます。

③画像の上にマウスをのせると、右上に「×」「鉛筆マーク」が表示します。
「×」をクリックし、削除
再度の登録は、14ページを参照してください。



公開

[プレビュー](#)

ステータス: 非公開

公開状態: 非公開 [編集](#)

リビジョン: 5 [表示](#)

公開日時: 2023年4月7日 @ 11:42 [編集](#)

[新規下書きとしてコピー](#)

[ゴミ箱へ移動](#)

[更新](#)

【公開後の修正】 G.表示・品質-2

⑤一括表示部の画像で原材料の項目を開覧することとする。

☒ 一括表示部の画像で原材料の項目を開覧することとする。

⑦原料の産地

【加工品】 単品第1位の原料及びその産地
 【生鮮品】 名称+栽培地、主たる産地、水産名など
 【記号品】 そば粉（島根県産）、小麦粉（国内産）、ドスタアオ（イスラエル産） など

そば粉（国産）、小麦粉（国産）、塩（米国産）

⑧JANコード（13桁もしくは8桁）

4512437420161

最大ロット

最大ロット数を記入してください（記載例1） 10ケース/日 （記載例2） 20箱/日

最小ロット

最小ロット数を記入してください（記載例1） 3ケース/日

縦

製品サイズまたはパッケージの「縦」サイズを記入ください（単位） cm

20

横

製品サイズまたはパッケージの「横」サイズを記入ください（単位） cm

30

高

製品サイズまたはパッケージの「高さ」を記入ください（単位） cm

50

②

①修正したいテキストエリア内で、マウスをクリックするとテキストが編集できます。

②チェックを付ける、外すを行ってください。

①②共通事項
 編集後は、「プレビュー」で確認または、「更新」を行います。「プレビュー」は確認のみで、公開されません。
 「更新」を押すことで、公開されます。

公開

プレビュー

🔑 ステータス: 非公開

👁️ 公開状態: 非公開 [編集](#)

🕒 リビジョン: 5 [表示](#)

📅 公開日時: 2023年4月7日 @ 11:42 [編集](#)

[新規下書きとしてコピー](#)

[ゴミ箱へ移動](#)

更新

【公開後の修正】 G.表示・品質-3

重量

Kg（半ロプログラムで入力ください）（例）500kg → 0.5kg

①

保険

☒ 生産物賠償責任保険（PL保険）

☐ 生産物賠償保険（リコール制度）

☐ 加入していない

②

金属探知機（加工品の商品登録の場合のみ）

製造工程で使用している機械に、全てチェックを入れてください。（※複数選択可）金属探知機を使用していない場合は、「使用していない」にチェックを入れてください。下記以外を使用している場合、「その他」にチェックし、具体的な機器名を入れてください。

☒ 金属検出器（コンベア式）

☒ 金属探知機（ハンディ式）

☐ 使用していない

☐ その他

②

金属探知機 特記事項

上記設備と「その他」を選択した場合は、具体的方法を記載ください。

金属探知機は特別なものを使用しています

①

入力完了されましたら、右上の「更新」または「公開」を押して情報を公開してください。

①修正したいテキストエリア内で、マウスをクリックするとテキストが編集できます。

②チェックを付ける、外すを行ってください。

①②共通事項
編集後は、「プレビュー」で確認または、「更新」を行います。「プレビュー」は確認のみで、公開されません。
「更新」を押すことで、公開されます。

公開 ▲

プレビュー

🔑 ステータス: 非公開

👁️ 公開状態: 非公開 [編集](#)

🕒 リビジョン: 5 [表示](#)

📅 公開日時: 2023年4月7日 @ 11:42 [編集](#)

[新規下書きとしてコピー](#)

[ゴミ箱へ移動](#)

更新



今回の改修により、事業者様の写真（会社・主力商品など）
会社のプロフィールなどを入力、表示できるようになりました。

しまね食品バイヤーズカタログ

※ バイヤーズカタログとは 島 バイヤーズはこちら メーカー様はこちら

商品を探す

メーカー一覧

お気に入り

商品登録

マニュアル

ログアウト

ホーム > 株式会社しまねブランド商事の商品一覧

株式会社しまねブランド商事

住所	680-1234 島根県大田市大田町大田イ309-2 島根中央地域職業訓練センター2F
代表者職・氏名	代表取締役 島根太郎
担当部署名	販売課
担当者職・氏名	島根 一郎
電話番号	09046968640
FAX番号	0852-22-0000
メールアドレス	shimane@shimane.jp
会社URL	http://www.shimane.jp
企業PR・ こだわり	酒造りは「和羅良酒」と言われており、皆が協力してこそ 美味しい酒が出来ますので、人間関係が重要になりま す。酒造原料米の大切さを社員に知ってもらいたいの で、当社契約有機米園で手作業による田植えと稲刈りを実 施しています。

株式会社しまねブランド商事の商品一覧

生鮮みそ

あいいうおききくけこさしすせ
そたちつてとにぬねのはひふ

見本酒

見本のお蕎麦

(旧表示みそ) 出雲そば

デスト用入力商品 (加工)

見本入力米

浜田の牡蠣

松江茶 b b b

ぷりりんプリン

のり 味噌 干物 和菓子

のり 味噌

のり 味噌

のり 味噌

のり 味噌

リスト表示

商品に関するお問い合わせはメーカー様へ直接ご連絡ください。
メーカー連絡先は事業所欄をご覧ください。

しまね食品バイヤーズカタログ

サイトマップ | サイトの利用方法 | プライバシーポリシー

サイトに関するお問い合わせ
島根県しまねブランド推進課
食品産業支援第一グループ
〒690-8501 島根県松江市殿町一番地
TEL：0852-22-5284

Copyright © 島根県 しまねブランド推進課 All Rights Reserved.

事業者情報のご入力・ご確認 -1

「事業者情報」＝貴社の情報のチェックおよび情報追加をお願いします。



事業者名、住所など基本情報は会員登録いただいた際の情報があらかじめ入力されていますが、入力漏れや、その後の変更などありましたら入力・修正をお願いいたします。

こちらの情報は、商品詳細ページの事業者情報の項目に表示されます。バイヤー様からの問い合わせを受ける情報源となりますので電話番号やメールアドレスに間違いなどないようご注意ください。

表示画面



事業者情報のご確認 -2

入力や修正が完了しましたらページ一番下にある「プロフィールを更新」ボタンを押して情報を保存してください。

①ふりがな

株式会社や有限などを除いた会社名の最初の1文字

(濁点など除いた平仮名)となります。

2文字以上入れると検索対象から外れますのでご注意ください。

(入力例)

有限会社ドレミ → と

株式会社JAPAN → し

②写真

社屋やロゴマーク、社員様など写真を投稿ください。

③企業PR・こだわり

会社PRや商品に対するこだわりなど自由にご記入ください。

④電話番号（公開用）

会員やログインの有無に関係なく公開しても良い電話番号を入力ください。

※原則として会社の代表番号と同じ番号を入力ください。

なお、電話番号についてはバイヤーまたはメーカー会員以外に公開できない場合、こちらの欄は空白にしてください。

入力や修正が完了したら「プロフィールを更新」ボタンをクリックして保存してください。

しほね食品バイヤーズカタログ + 新規

プロフィール

事業者情報

事業者名

株式会社しほねブランド商事

住所

680-1234 島根県大田市大田町大田イ309-2
島根中央地域職業訓練センター2F

郵便番号は必ず入力

代表取締役・氏名

代表取締役 島根太郎

担当部署名

販売課

担当部署が決まっていない、部署分けがない場合などは不要です。

担当者役職・氏名

島根 一郎

役職がない場合は、担当者様氏名のみご記入ください。

電話番号

0852-22-0000

半角数字 市外局番からハイフンを入れてご記入ください。

FAX番号

0852-22-0000

半角数字 市外局番からハイフンを入れてご記入ください。

会社メールアドレス

shimane@shimane.jp

半角英数

会社URL

http://www.shimane.jp

半角英数

ふりがな

し

①

株式・有限などを除いた社名のふりがなの最初の1文字のみ入力ください。
濁点も除いて、カタカナ・英数字・複数文字は入力しないでください。
(例) 株式会社山田商店 → や 有限会社ドレミ商店 → と 合同会社JAPAN → し

所在市町村

大田市

写真

②

画像が選択されていません。画像を追加する

(会社・社屋・ロゴマーク・社長・スタッフのお顔、製造の様子、主力商品など)
※これら情報は「メーカー様情報、商品一覧」ページに表示します。ぜひご登録ください。

企業PR・こだわり

③

酒造りは「和歌山酒」と言われており、皆が協力してこそ美味しい酒が出来ますので、人間関係が大変重要になります。酒造原料米の大切さを社員に知ってもらいたいので、当社契約有稲米運搬で手作業による田植えと稲刈りを実施しています。

(バイヤー様へPRしたい内容、商品のこだわりなど〇〇文字以内で入力してください。)
※メーカー様「商品一覧」ページに表示します。バイヤー様も注目される項目です！ぜひご登録ください。

電話番号（公開用）

④

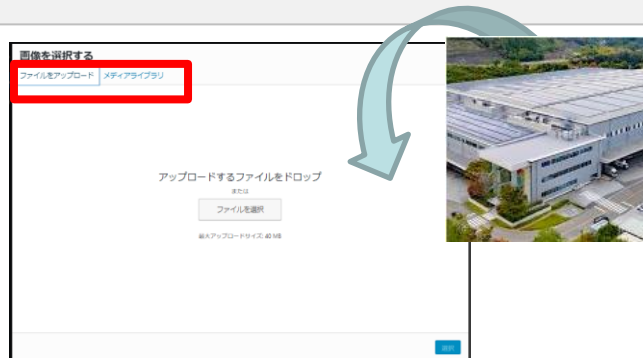
09046968640

こちらに入力した電話番号は非会員にも公開されます。
登録会員のみに電話番号を公開したい方はこちらの欄には何も入力しないでください。

プロフィールを更新

写真の登録方法

- ①「画像を追加する」ボタンをクリック
- ②「ファイルをアップロード」タブを選択すると右の画面が表示されるので使用したい画像を、ドラッグ&ドロップでアップロード
または「ファイルを選択」ボタンを押してアップロードしたい画像を選択してください。
登録済みの画像を使用の際は、「メディアライブラリ」タブから画像を選択してください。



参考資料（新旧画面）



旧画面

新画面

[illegible]

しなね食品バイヤーズカタログ

バイヤーズカタログとは ？ バイヤー様はこちら 及 メーカー様はこちら

商品を探す

メーカー一覧

お気に入り

商品登録

マニュアル

ログアウト

ホーム > 商品 > 惣菜 > 【惣菜】寿司 > 商品 > 水産 > 【水産】塩干 > のどぐろ甘鯛詰め合わせ

のどぐろ甘鯛詰め合わせ

株式会社しなねブランド商事

会社情報/他の登録商品を見る

無印

のどぐろ一夜干しと甘鯛食べ比べセット

高級魚「のどぐろ」の一夜干しと、甘鯛の一夜干しの贅沢食べ比べセット

■商品の基本情報

商品名（読み仮名）	のどぐろ甘鯛詰め合わせ
発売日	-
主なターゲット	大田在住者・出身者
利用シーン・食シーン	お祭り、ハレの日
おすすめメニュー	運送に冷やしてお召しあがりください。

■バイヤー様向けPR

昨年末に人気テレビ番組「○○チャンネル」で紹介されました。金賞からの注文が相次いだため、在庫体制を取っています。現在豊橋市内でしか販売していないことが、逆に人気を呼んでいるようです。他府県での県産物フェアでは目玉商品になり得る商品です。

■関連商品

品名・品名	数量・内容	入数	希望小売価格（税別）
ぶりりんプリン1	80g	12個/1ケース	280円/個
ぶりりんプリン3	80g	6パック/1ケース	1080円/1パック個入り
ぶりりんプリン	150g	6個/ケース	400円/個

■原材料・取扱販売店

原材料	糖、砂糖、おろし金、ソース
原料の産地	糖（タイ産）・砂糖（高知県）
賞味・消費期限	賞味期限：製造日より1週間
保存温度	冷蔵
保管場所	冷蔵保管庫内 → 1週間以下
JANコード	

■アレルギー表示

表示品名（7桁表示）	
表示品名（12桁表示）	
アレルギー表示事項	

■品質管理・安全管理

保証	
品質保証	
品質保証 保証事項	
品質保証	
品質管理への配慮・生産工程の管理	
従業員の管理	
衛生管理と管理	
衛生管理体制	

ページを印刷する

お気に入り

新旧表示が混在している状況に対応するため

①商品登録時の旧情報のままで表示されている箇所については項目名が赤色で表示されます。

- ・ 原材料
- ・ 原料の産地
- ・ 最大/最小ケース単位
- ・ ケースサイズと重量
- ・ 一括表示部

②新しく追加されたアレルギー表示
保険
金属探知機
JANコードなどについては入力がない場合は空白で表示されています。

上記①②に該当する箇所を修正、追加入力いただくようお願いいたします。



パスワードをお忘れになった場合は、ログイン画面の赤枠部分の「こちら」をクリックいただき、メールにてお問い合わせください。

しまね食品バイヤーズカタログ

☒ ログイン状態を保存する

 ログイン

パスワードを忘れた場合は、再設定しますので、[こちらから](#)ご連絡ください。

※パスワードを再設定したいメールアドレスと同じアドレスから送信してください。

※メールの件名、本文が文字化けしている方は、下記の文言に置き換えて送信してください。

件名：[パスワード忘れ]しまね食品バイヤーズカタログ

本文：パスワード再設定

メールソフトが開いたら

ご登録の会社名：

ご担当者様名：

を必ず入力いただきメールを送信してください。

登録時のパスワードをお調べしてお教えするか

こちらで新たなパスワードを設定してお知らせします。

（補足）登録いただく画像のサイズ、縦横比について

しまね食品バイヤーズカタログでは、商品画像、ラベル、製造工程など各画像について **横長の画像の使用を推奨**しています。

推奨サイズ 横800ピクセル×縦600ピクセル（比率は横4：縦3）
ファイルサイズ 2MB程度目安

上記推奨サイズ以外の画像や、容量を超えた画像の登録も可能ですが、自動で縮小や拡大トリミング（上下カットなど）されて表示しますので、元画像の大きさによっては意図しない位置でカットされてしまうこともあります。

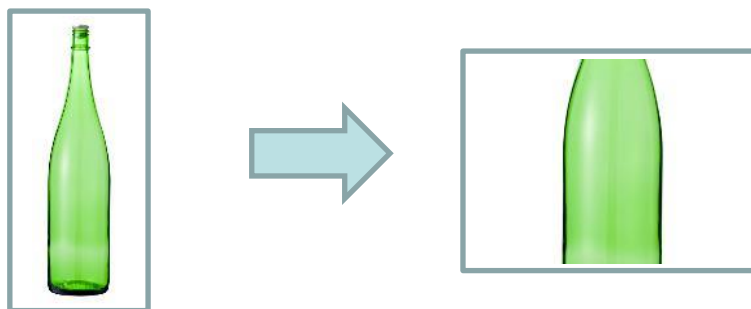
縦長の写真、極端に横に長い写真、上記推奨サイズより大幅に小さいサイズの画像などは意図しない部分でのカットや拡大により、表示が乱れる場合がありますのでご注意ください。縦に長い商品（例：お酒、お醤油などの瓶ものや乾麺など）については以下のような写真をご用意、ご登録をお願いします。

【良い例】



- ・カメラ（スマートフォン）は横向きで撮影してください。
- ・対象商品を中央に配置し、左右に余白をとるなどして横長の写真ををお願いします。

【悪い例】



- ・縦長の写真を登録されますと、自動で上下がカットされて右のように中央部分のみが表示されることがあります。

当マニュアルにおいてご不明点などありましたら
以下までお問い合わせください。

株式会社日本ワイドコミュニケーションズ 島根・大田ラボ

電話 : 0854-83-7317

FAX : 0854-83-7318

お電話による対応は平日10~18時まで

メールによるお問い合わせ

shimanepref-syoku@n-wide.co.jp

